



*Ihr Softwarespezialist
seit 1980*

MADE IN SCHWARZWALD



Dokumentation der Releaseänderungen zu 3100 - 3120



Inhaltsverzeichnis

Einkauf	3
Planung	10
Stammdaten	11
System	15
Fertigung	17
Zusatz/Allgemein	21
TOS/Merkmale	24
Vertrieb	24
Projekt	39
EDM	40
Exportkontrolle	44
Net-Infrastruktur	44
Eingangsrechnungsprüfung	46
Technik	46
CRM	48
PDE/BDE	50
Wareneingang	53
Versand	53

Einkauf

Bestellwesen: Stornierte Positionen in Baumsansicht der Bestellung rot hervorgehoben

Wird eine Bestellposition storniert, so wird diese in der Baumansicht der Bestellung rot gekennzeichnet.

Bestellung BE 2019 214526

Bestellung BE 2019 214526

Funktionssuche

Haupt **Bestelldaten** Zusatzfunktionen Navigation Tabelle System Admin

Bestätigen + Bedarf hinzufügen + FremdAG hinzufügen Position verschieben Texte generieren Storno Storno Rücknahme Kostenverteilung abschließen

Position splitten Änderungstext Merkmale bearbeiten zurücksetzen

Funktionen

Bestellung

Filterbegriff eingeben

Bestellung BE 2019 214526 (Bestellt - 2700)

- 20 200.001 1 Stck sksks
- 30 TT 9.3 1 Stck Generator

Kopfdaten

Art/Jahr/Nummer BE - Bestellung

Ansichten

Allgemeine Positionsdaten

Art	Position	Unterposition
20	0	
30	0	

Programm: Bestellwesen

(3101) 133472

Mahnungen von erforderlichen Dokumenten

Das Konzept der "erforderlichen Dokumente" in Einkauf wurde erweitert.

Erforderliche Dokumente können im Einkauf an der Bestellung definiert und deren Eingang in SIVAS protokolliert und überwacht werden.

Im Mahnwesen wurde die Maske "Positionsauswahl" so erweitert, dass hier erforderliche Dokumente selektiert und gemahnt oder erinnert werden können.

Durch Umstellen der Maske in den Modul "fehlende Dokumente" können diese angezeigt werden. Über eine neue Spalte "Fehlende Dokumente" kann ein Tooltip geöffnet werden, der die fehlenden Dokumente der Bestellposition anzeigt.

Art	Positi...	Unter...	Teilenummer	Bezeichnung	Status	Liefertermin	Überf...	Datum (Bestä...	Nummer (Bes...	Mahn...	Erfassdatum
	10	0	450310027	Rillenkugellager 6002-2RS 250Kn 6 Ächsen DIN625	2900 - WE-Te...	29.11.2018	291				21.08.2019
	10	0	100	SL-Mischer	8600 - RE-Pr...	06.09.2019	10			1	16.09.2019

Sollten Sie Interesse haben das Konzept der "erforderlichen Dokumente" einzuführen, so wenden Sie sich bitte an Ihren KAM.

Programm: Mahnung

(3101) 134558

Bestellwesen: Neues Feld „Anliefertermin“ am Bestellkopf sowie an den Bestellpositionen

Am Bestellkopf und an den Bestellpositionen steht in der Spaltenauswahl jeweils das neue Feld „Anliefertermin“ zur Verfügung. Das Feld „Anliefertermin“ ist nur für Bestellpositionen vom Typ Fremdfertigung änderbar. Ist in einer Bestellung keine Position vom Typ Fremdfertigung enthalten, ist das Feld „Anliefertermin“ am Bestellkopf nicht editierbar.

Termine	
Auftragsdatum	20.06.2016 ▾
Bestätigungsdatum	▾
Liefertermin	12.04.2019 ▾
	<input type="checkbox"/> verbindlicher Termin
Druckdatum	▾
Anliefertermin	13.03.2019 ▾

Allgemeine Positionsdaten						
Art	Position	Unterposition	Teilenummer	Bezeichnung	Änderungsbearbeitung	
T						
	10	0	CP-KFM	Umw. Auftrag		

Bei Erstellung einer Bestellung wird für Fremdfertigungspositionen das Feld „Anliefertermin“ initial mit dem Beginn-Datum des Fremdfertigungsarbeitsgangs belegt. An den Bestellkopf wird dabei der früheste Anliefertermin übernommen.

Bestellbestätigung: Neues Feld „Anliefertermin“ im Kopfbereich sowie an den Positionen

Über die Bestellbestätigung kann der Anliefertermin entweder am Kopf für alle Positionen oder positionsweise gepflegt und bestätigt werden.

Bestätigungsdaten			
Bestätigt am	20.06.2016 ▾		
AB-Nummer	<input type="text"/>		
Liefertermin	12.04.2019 ▾	<input type="checkbox"/> Lieferdatum auf bestätigte Positionen übernehmen	
Anliefertermin	14.03.2019 ▾	<input checked="" type="checkbox"/> Anlieferdatum auf bestätigte Positionen übernehmen	

Liefertermin	Liefertermin...	Bestellmenge	VP	Einheit	Bestellmenge bestätigt	VP bestätigt	Einheit bestätigt	Anliefertermin	Anliefertermin...
12.04.2019	12.04.2019	1	1	Stck	1	1	Stck	14.03.2019	15.03.2019

Auch die Bestätigungshistorie wird für das neue Feld „Anliefertermin“ mitgeführt. Für die Anzeige stehen dafür im Programm Bestätigungshistorie die Felder „Anliefertermin“ und „Anliefertermin (alt)“ in der Spaltenauswahl zur Verfügung.

Bestätigungshistorie									
Posnr	Teilenummer	Bestätigungs...	Erfasser	Liefertermin	Liefertermin (...)	Anliefertermin	Anliefertermin (alt)	Bestellmenge	Bestellmenge (alt)
10	CP-KFM	20.06.2016	SIVAS	12.04.2019	12.04.2019	15.03.2019	14.03.2019	1	1

Programm: BestellBestaetigung

(3101)

140445

Bestellwesen: Erforderliche Dokumente optional andrucken

Über den Bestelldruck können erforderliche Dokumente jetzt optional mit angedruckt werden:

Druckvorschau

Parameter

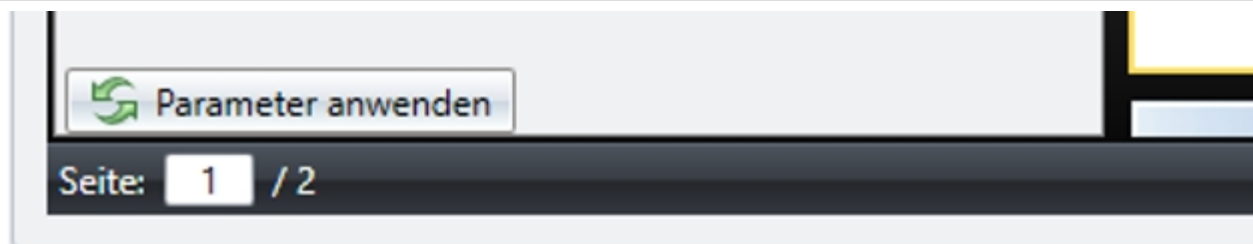
Bestellungsart	BE
Bestellungsjahr	2019
Bestellungsnummer	214721
Sprache	D - Deutsch
Logo	<input checked="" type="checkbox"/>
Material anzeigen	<input type="checkbox"/>
Kommission	<input checked="" type="checkbox"/>
Stückliste	<input type="checkbox"/>
Preise	<input checked="" type="checkbox"/>
Zeichnungsnummer	<input checked="" type="checkbox"/>
Gewicht	<input type="checkbox"/>
Merkmale	<input checked="" type="checkbox"/>
Ihre Artikelnummer	<input checked="" type="checkbox"/>
Erforderliche Dokumente	<input checked="" type="checkbox"/>

sch
af
8c
Te
Te
77
Or
....

Pc
10

10

10



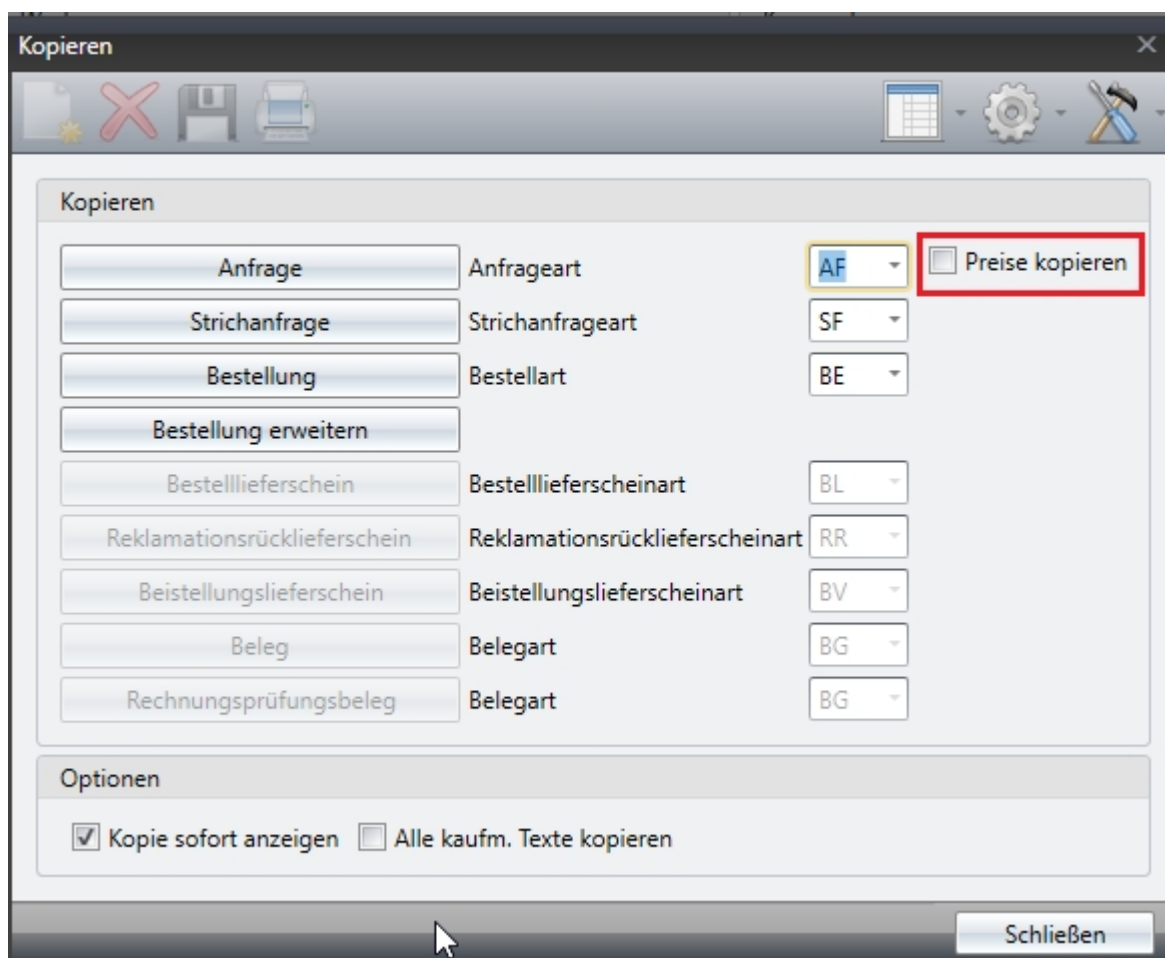
Programm: --

(3110)

148058

Einkauf: Kopierdialog "Preise mitkopieren" JA/NEIN

Beim Kopieren einer Anfrage oder Bestellung auf eine Anfrage gab es bisher keine Möglichkeit die Preise mit zu kopieren. Dafür wurde nun ein Parameter „Preise kopieren“ im Kopierdialog eingerichtet, mit welchem je nach Einzelfall bestimmt werden kann, ob die Preise kopiert werden sollen.



Programm: Bestellwesen

(3110)

148835

Alternativlieferant am Fremdarbeitsgang

Wenn in der Technik der Lieferant des Fremdarbeitsgangs gewechselt wird, wird geprüft ob eine abweichende Wiederbeschaffungszeit (WBZ) im Stamm hinterlegt ist. Wenn dies der Fall ist, so wird die abweichende WBZ in einer Meldung angezeigt und kann an den Fremdarbeitsgang übernommen werden.

Die abweichende WBZ kann im Stammarbeitsplan unter der Funktion "Lieferant zum Arbeitsgang" gepflegt werden.

Programm: StammAPL

(3110)

149036

Einkauf Allgemein: Verbesserungen in der Benutzeroberfläche

Die Benutzeroberfläche wurde, entsprechend der Anforderungen, angepasst.

Programm: Bestellwuensche

(3110)

149876

Mahnung: Filterung von Mahnpositionen in Arbeitstagen/Kalendertagen

Je nach Konfiguration der Materialwirtschaft:

The screenshot shows the MAWI-Konfig application window. The title bar is 'MAWI-Konfig'. Below it is a red header bar with 'MAWI-Konfig' and a search bar labeled 'Funktionssuche'. A navigation bar below the header contains tabs: 'Haupt', 'Tabelle', 'System', and 'Admin'. The 'Haupt' tab is active. Below the navigation bar are several functional buttons: 'Löschen', 'Speichern', 'Neu', 'Drucken', 'Notiz hinzufügen', 'EDM (0)', 'Dokument hier fallen lassen', 'Texte', 'Positionstexte', and 'Konfiguration'. Below these buttons are four category tabs: 'Allgemein', 'Notiz', 'Dokumente', and 'Allgemein'. The 'Allgemein' category is selected, showing a list of configuration options with checkboxes:

- ☐ Handlieferscheinnummer aus dem Nummernkreis des Lieferscheines holen
- ☒ Überprüfung auf disponiblen Bestand aus Verkaufsposition
- ☐ Negativen Lagerbestand erlauben
- ☒ Preise in Artikel-Lieferanten-Beziehung überschreiben beim Zurückschreiben
- ☐ Alte Preisermittlungsfunktion in der Artikel-Lieferanten-Beziehung verwenden
- ☒ beim Prüfen auf nicht beschaffbare Teile werden Auftragsbezogene Kaufteile zusätzlich gegen den Lagerbestan
- ☐ Bestellpositionen auf nicht reservierbare Lagerorte bei der offenen Bestellmengenermittlung nicht berücksichtig
- ☐ Manuelle Bestellvorschläge: Cursor springt nach Eingabe der Teilenummer auf den nächsten Datensatz
- ☐ Wareneingang und Reklamation: Bei kumulierten Bedarfen wird immer automatisch nach dem Termin aus der A
- ☒ Vertrieb: Abweichende Adressen beim Kopieren als Auftragskopf übernehmen (LI, RG)
- ☐ Einzelauftrag bearbeiten (Default für Progr. 'Res./Ent./Einkl.')
- ☐ Arbeitsgang beim Verbuchen einer Stückzeit (IST-Zeit) fertigsetzen
- ☒ Prüfplan: Angabe der Pflichtpositionen erzwingen

werden in betreffenden Modulen entsprechende Informationen über Kalender- oder Arbeitstage verarbeitet.

SIVAS-Modul "Mahnung/Erinnerung Positionsauswahl"

- Die Filter "Nicht gemahnt seit (in Tagen)" und "Mindestens überfällig seit Tagen" werden je nach Konfiguration über Kalender oder Arbeitstage ausgewertet.
- In der tabellarischen Sicht werden in der Spalte "Überfällig seit Tagen" je nach Konfiguration Kalender oder Arbeitstage angezeigt.

SIVAS-Modul "Bestellwesen"

- Das Feld "Bestätigung fällig in" wird je nach Konfiguration über Kalender oder Arbeitstage ausgewertet.

SIVAS-Modul "Geschäftspartner"

- Das Feld "Lieferterminerinnerung" wird je nach Konfiguration über Kalender oder Arbeitstage ausgewertet.

SIVAS-Modul "Teile-Lieferanten-Beziehung"

- In der tabellarischen Sicht werden in der Spalte "Erinnerung" eingegebene Tage je nach Konfiguration über Kalender oder Arbeitstage ausgewertet.

Programm: Mahnwesen

(3110)

151401

Planung

Dialogfenster bei Start- und Endtag an einem nicht-Arbeitstag

Wird der Balken nun auf einen Tag am Wochenende/Feiertag gezogen erscheint ein Dialogfenster. Wählt man hier die Option "Ja" so wird der Planungsvorgang wie gewohnt fortgesetzt, wählt man "Nein" so wird der Balken auf den vorhergehenden Arbeitstag gesetzt.

Programm: GpPlantafelTelerik

(3101)

146617

Qualifikationen: Neues Konzept

Über Qualifikationen können Attribute vergeben werden, welche zur Ausführung bestimmter Tätigkeiten erforderlich sind (z.B. Staplerschein zum Staplerfahren).

Grundsätzlich ist zwischen Lieferanten- und Personenqualifikationen zu unterscheiden - in den Stammdaten können Qualifikationen für Lieferanten wie "Vergüten", "Induktivhärten" sowie Qualifikationen für Personen wie "Ersthelferschein", "Staplerschein" etc. hinterlegt werden.

An Arbeitsgängen (auch Fremd-Arbeitsgänge, Bestellpositionen etc.) können hierfür jeweilig erforderliche Qualifikationen hinterlegt werden - über definierte erforderliche Qualifikationen kann an entsprechender Stelle gefiltert werden, d.h. für jeweiligen Sachverhalt kann nach ausreichend qualifizierten Mitarbeitern, Lieferanten gesucht werden:

- Im Bestell-/Anfragefall eines Fremd-Arbeitsganges kann über die Lieferantensuche nach Qualifikationen gefiltert werden - falls selektierte Lieferanten die erforderlichen Qualifikationen nicht erfüllen, wird eine entsprechende Meldung ausgegeben,
- In der Personalplanung kann - aus der Arbeitsvorratsliste kommend - nach Qualifikationen gefiltert werden.
(Falls ein PEP-Termin existiert und Qualifikationen geändert werden, wird eine entsprechende Meldung ausgegeben.)

QUALIFIKATIONEN ERFASSEN

Qualifikationsstamm **Qualifikationsübersicht** **ÜBERSICHT DER BEREITS ERFASSTEN QUALIFIKATIONEN**

ERFASSUNG & PFLEGE DER QUALIFIKATIONEN PRO TYP (PERSONEN/LIEFERANTEN/KUNDEN)

QUALIFIKATIONEN ZUORDNEN

ZUORDNUNG VON QUALIFIKATIONEN PRO MITARBEITER

ZUORDNUNG VON QUALIFIKATIONEN PRO LIEFERANT

ANZEIGE ZUGEORDNER QUALIFIKATIONEN PER TOOLTIP

ERFORDERLICHE QUALIFIKATIONEN (EQF) DEFINIEREN

MÖGLICH IN SIVAS-MODULEN:

- TECHNIK (AG)
- BESTELLWESEN
- BESTELLWÜNSCHE
- KOSTENSTELLEN
- GROBPLANUNG
- STAMMARBEITSPLAN
- ARBEITSVORRATSLISTE

ANZEIGE DEFINIERTER ERFORDERLICHER QUALIFIKATIONEN PER TOOLTIP

FILTERUNG ÜBER ERFORDERLICHE QUALIFIKATIONEN BEI LIEFERANTENSUCHE & PERSONENZUORDNUNG

Personenzuordnung

Lieferantensuche

Anzeigeoptionen

Nur qualifizierte Lieferanten anzeigen

Nur qualifizierte Personen

Personen alphabetisch sortieren

Personen der Kostenstelle

Eingeladene Personen zum Grobplan

Eingeladene Personen zum Ursprung

Fixierte Personen

Personenstatus

Qualifizierte Personen

Programm: PEP

(3110)

147467

Stammdaten

Neues Programm "Pflege Rüstcodes neu"

Die Checkboxen und Infofelder sind in einem separaten Programm "Pflege Rüstcode Neu" angelegt.

Neues Programm "Pflege Rüstcodes neu"

Die Checkboxen und Infofelder sind in einem separaten Programm "Pflege Rüstcode Neu" angelegt.

Da eine Dynamische Erzeugung von Checkboxen nicht möglich ist.

-> neues K-Programm: KWeisserRuestcode

Programm: Rüstcode

(3101)

146081

Neues Feld "Bezeichnung nachstellen" an der Teileart

Über das neue Feld "Bezeichnung nachstellen" kann ein Suffix gepflegt werden, das bei der Erzeugung einer Teilenummer angefügt werden soll.

Teileart	Bezeichnung voranstellen	Bezeichnung nachstellen	Bezeichnung
SP		00	Schnitt

Programm: Teilearten

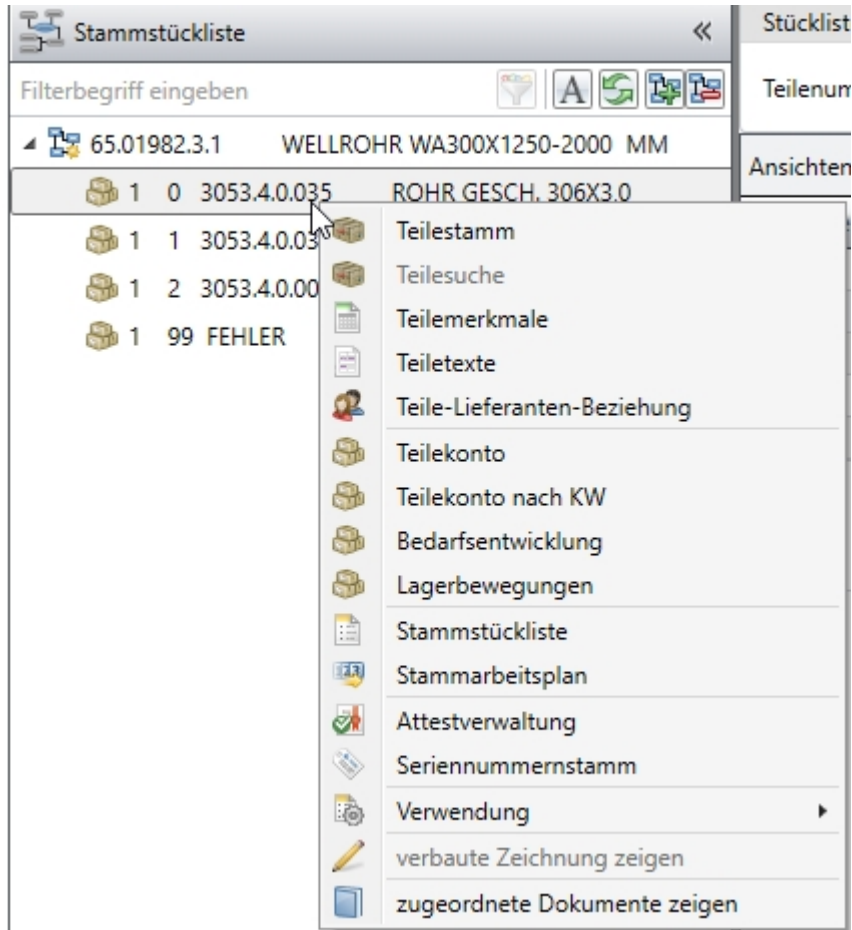
(3101)

147462

Erweiterung der Baumanzeige um Teilenummernkontextmenü

Die Baumanzeige im Stammarbeitsplan und Stammstückliste wurde um das Teilenummernkontextmenü erweitert.

Wird nun ein Baumknoten über die rechte Maustaste selektiert, erscheint das Teilenummernkontextmenü zur Navigation z.B. in den Teilestamm.



Programm: Stammstückliste/Stamm-AG

(3101)

148495

Konfiguration Auftragsarten: Auftragsarten (Altaufträge) aus Auswahllisten ausblenden

Über die Konfiguration der Auftragsarten, kann definiert werden, dass bestimmte Auftragsarten in Auswahllisten (LOV) nicht mehr zur Verfügung stehen:

Art	Bezeichnung	Typ	gsart	Samme
01	Gesamtauftrag	RG		
03	Serviceprojekt	PJ		
1	Angebot	AN		
19	19er	AU		
20	AB Neufertigung	AU		
22	Fakturierungsprozess	AU		
30	Test Kosik	AU		
51	51er Auftrag	AU		

Über die SIVAS-Suche kann weiterhin nach den diesen nicht mehr verwendbaren Auftragsarten/Altaufträgen gesucht und eine entsprechende Navigation vorgenommen werden.

Programm: AuftragsArt

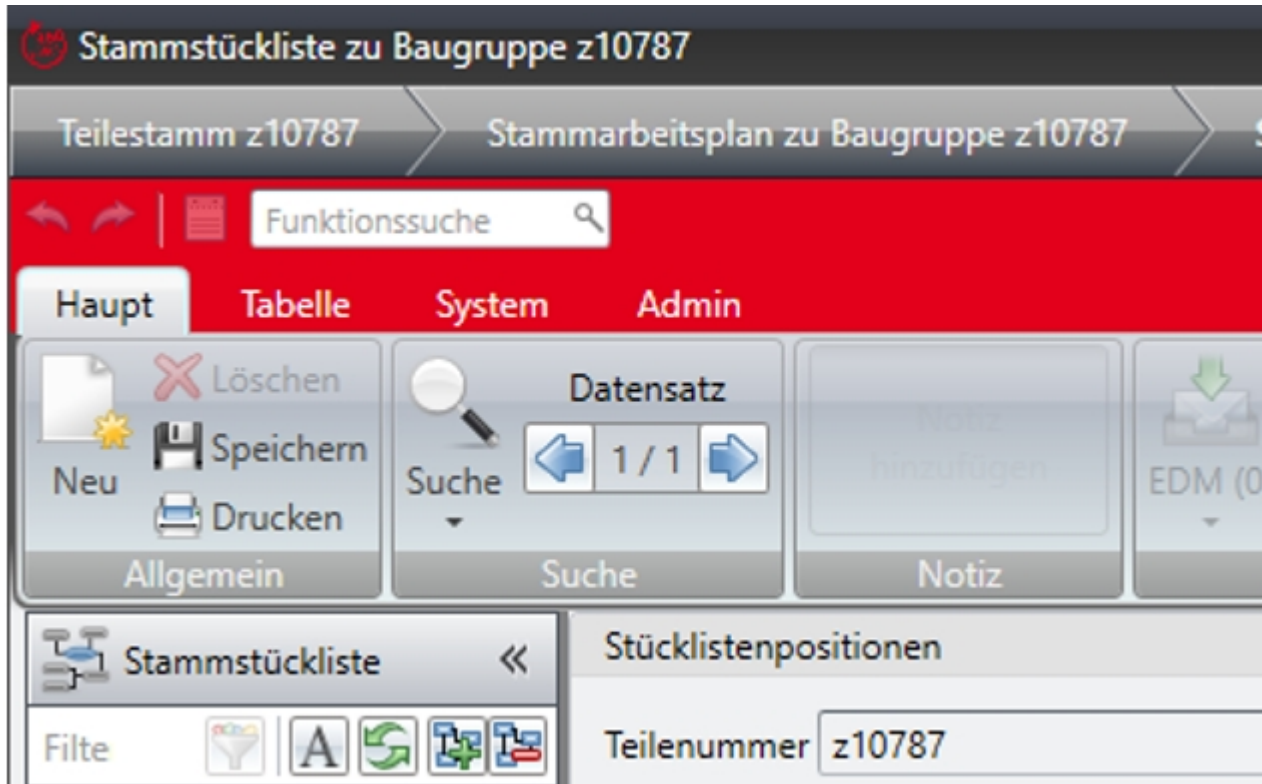
(3110)

148488

Stammstückliste/Stammarbeitsplan: Arbeiten mit Regelkonserven

Im Stammarbeitsplan, sowie in der Stammstückliste ist die Funktion 'Regelkonserve' analog zur Funktion 'Bedingungskonserve' eingepflegt.

D.h. für Stammarbeitspläne sowie Stammstücklisten können - direkt in den Stammdaten - Regelkonserven angelegt und wiederverwendet werden.



Programm: StammArbeitsplan

(3110)

149557

System

Programm: SivasMail

(3101)

145900

Erweiterung der SIK-Merkmalseingabe

Es wurden Funktionen zum Öffnen/Schließen aller bzw. einzelner Baumknoten zur Verfügung gestellt. Zudem kann nun das Layout der SIK-Leiste pro Benutzer und Leiste gespeichert werden.

Programm: SIK











(3101)


147772

Vertrieb: Auftragsartspezifische Speicherung von Reportparametern


Bei den Vertriebsdrucken (Angebote, Aufträge, Lieferscheine, (Proforma-)Rechnungen, Bestellungen und Anfragen) können Reportparameter jetzt auch auftragsartspezifisch gespeichert werden..

Druckvorschau







Parameter benutzerbezogen speichern




gespeicherte benutzerbezogene Parameter löschen




Parameter auftragsartbezogen Speichern



gespeicherte auftragsartbezogene Parameter löschen



Parameter objektbezogen speichern



gespeicherte objektbezogene Parameter löschen

Teilenummer☒

Positionstexte☒

Max. UPos-Stufe

Merkmale:

Kopfmerkmale☒

Positionsmerkmale☒

Preise:

Positionspreise

Nullpreise☒

Gesamtpreise☒

Meilensteinübersicht mit Pos.☒

Nur Positionstexte:

Nur Texte drucken☐

Offer AN 2019

Ang. Ind.Text
[(flan) Ind. Te

10 Richtmas
Richtmas

(IDR)

10 Richtmas

Mitglied von

schrempf-edv GmbH
Bayer-Haus 50, 7.
Hof 101201 Freiburg
USt. Nr. 101200008

Offer AN 2019 S

(IDR)

Express


test

www

VK Footing on
[(tab) Auftrag

If there is a ds
we ask you to

1



Zum Speichern muss der Anwender über eine bestimmte Rolle verfügen, die in der allgemeinen Konfiguration hinterlegt werden kann.

Programm: Reports

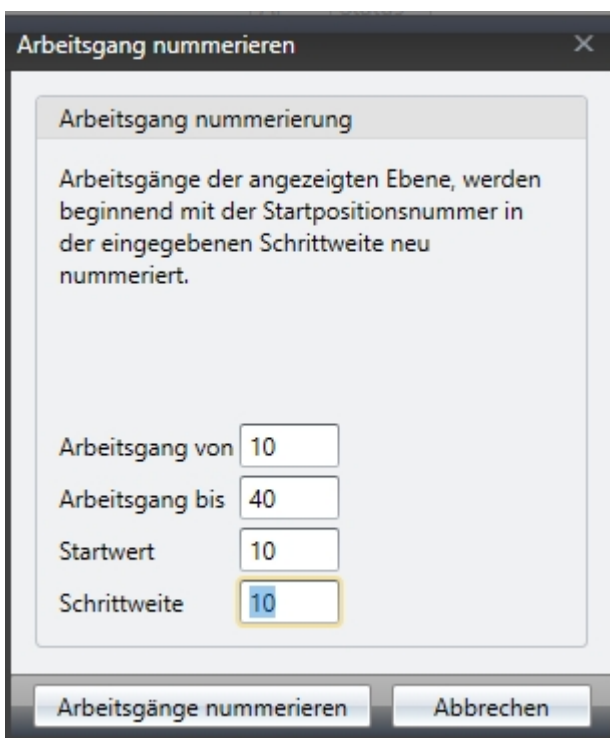
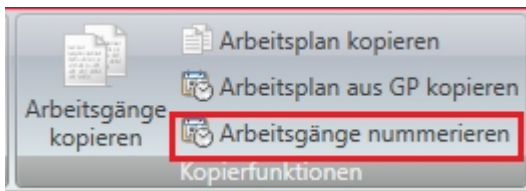
(3110)

143882

Fertigung

Technik: Arbeitsgang nummerieren

Die Arbeitsgänge können nun über die Funktion: Bearbeiten-> 'Arbeitsgänge nummerieren' neu nummeriert werden.



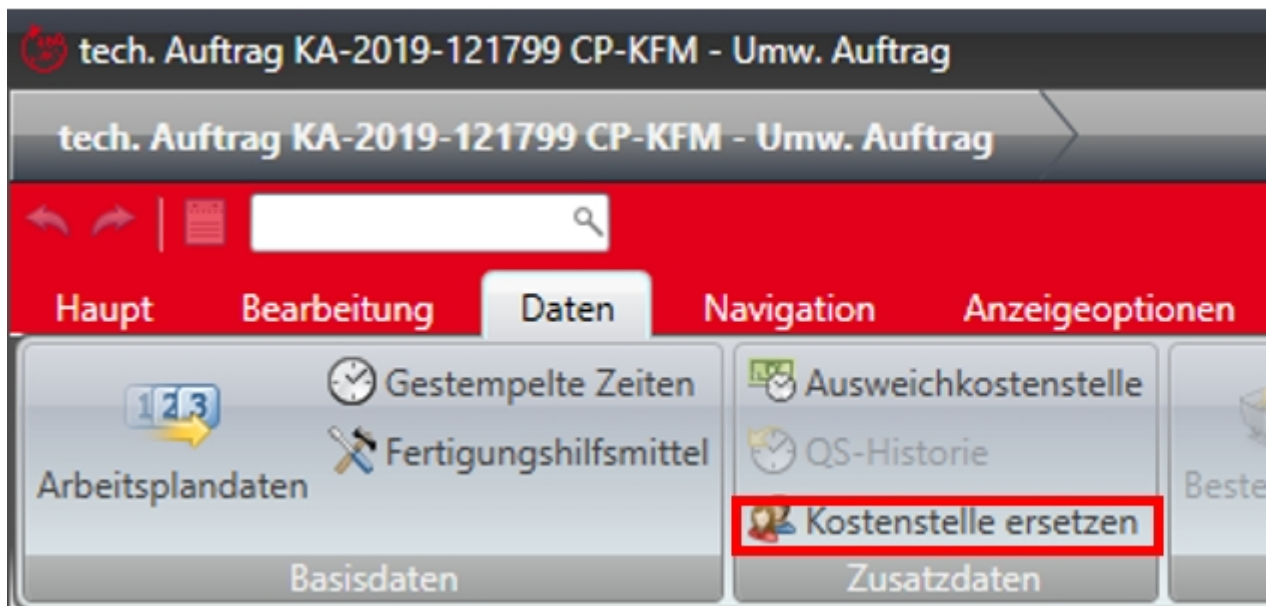
Programm: -

(3101)

132072

Neue Funktion für Technik/Arbeitsgänge: "Kostenstelle ersetzen"

Mit der Funktion "Kostenstelle ersetzen" kann die Kostenstelle durch eine Ausweichkostenstelle aus dem Kostenstellenstamm ersetzt werden.



Das Feld Kostenstelle wird grün gefärbt, wenn im Kostenstellenstamm Ausweichkostenstellen definiert sind.

Programm: KostenstelleAusw













(3101)

146820





Sammelarbeitsgänge in der Arbeitsvorratsliste anzeigen und verwalten

In die Arbeitsvorratsliste wurde ein neuer Reiter und neue Ribbonfunktionen zur Abwicklung von Sammelarbeitsgängen integriert.

In dem neuen Reiter werden die Sammelarbeitsgänge der Kostenstelle tabellarisch dargestellt. Aus dieser Maske heraus können Sammelarbeitsgänge über die entsprechenden Ribbonfunktion gelöscht oder bearbeitet werden.

Haupt	Navigation	Zusatzfunktionen	Anzeigeoptionen	Tabelle	System	Admin
 1 2 3 Sammel-AG erstellen Sammelarbeitsgang		 Sammel-AG bearbeiten  Sammel-AG löschen		 Materialzuordnungen  Ausfassliste erstellen  Ausfassliste  Ausfassliste Materialzuordnung		 Bestelllieferersch  Fertigungshilfs
Anzeigeoptionen Kostenstelle <input type="text" value="23071"/> <input type="text" value="JR"/> Kommission(en) <input type="text"/> Terminart(en) <input type="text"/> Zeitbereich <input checked="" type="radio"/> alle <input type="radio"/> heute <input type="radio"/> Woche <input type="radio"/> Monat <input type="radio"/> 4 Wochen <input type="radio"/> Tage <input type="text" value="1"/> Status <input type="text"/>						
Arbeitsgänge		Sammelarbeitsgänge				
	Sammel-BDE-Nummer	Fertige Menge	Status	Kostenstelle	gesammelt	
	2594083		4000 - AG-Rückmeldung...	23071		
	2690770		700 - Dispofreigabe f.Tech	23071		
	2691101		700 - Dispofreigabe f.Tech	23071		
	2693008		700 - Dispofreigabe f.Tech	23071		
						

In der Übersicht der Arbeitsgänge werden Arbeitsgänge, die über einen Sammelarbeitsgang abgewickelt werden, mit einem Symbol in der Spalte "Sammel AG vorhanden" gekennzeichnet.
 Durch Navigation auf das Symbol kann ein Tooltip geöffnet werden, der alle gesammelten Arbeitsgänge beinhaltet.

ag	BDE-Numm...	Sammel AG vorhanden	Losmenge	WBZ	Verrichttext	Frühe
3 - RL43	2542859		1,0		Drehen nach Zeichnung.	
ag	2341097		1,0			14.12
ag	2552471					
ag	2413983					
ag	2357083					
ag	2580182					
ag	2383120					
ag	2383123					
	2521081					
ag	2579911		1,0			
nd besterben	2650140		1,0	0		20.07

Sammelarbeitsgang

Gesammelte Arbeitsgänge

Produktionsauftrag	Arbeitsgang	Verrichttext
TE201829426	10	Drehen nach Zeichnung. Toleranzen ko...
TE201930663	10	Bezugskante fräsen im Schrbst. Beider...

Aus der Übersicht der Arbeitsgänge können mehrere Arbeitsgänge zu einem Sammelarbeitsgang zusammengefasst werden.

Haupt Navigation Zusatzfunktionen Anzeigeoptionen Tabelle System Admin

Sammel-AG bearbeiten Sammel-AG löschen Sammel-AG erstellen Sammelarbeitsgang

Ausfasserliste erstellen Ausfasserliste Ausfasserliste Materialzuordnung Ausfasserliste Materialzuordnung

Bestellliefererschein erstellen Fertigungshilfsmittel

Merkmale pflegen Serienbildung QS Prüfung Arbeitsgänge zum Arbeitsplan Zusatzprogramme

Anzeigeoptionen

Kostenstelle 23071

Zeitbereich ☒ alle ☐ heute

Arbeitsgänge Sammelarbeitsgang

Ansichten

Auswahl Werkstatt

TE2018294

TE2018284

TE2018295

TE2017288

TE2016284

TE2018298

MO201751

MO201751

TE2017291

TE2018298

LA2019261

TE2017288

TE201728831

20

28831

CP-KFM

Umw. Auftrag

2413979

TE201829954

10

29954

CP-KFM

Umw. Auftrag

2592768

MO20175112

20

5112

CP-KFM

Umw. Auftrag

2381765

Sammel-AG erstellen

Sammel-BDE Nummer 2693555

Werkstattauftrag	AG	Verrichttext	Teilenummer	Bezeichnung	Losmenge	Soll Rüstzeit
TE201829806	30	Drehen nach Zeichnung und auf die Toleranzen achten.	CP-KFM	Umw. Auftrag	1,0	
TE201829811	10	Drehen nach Zeichnung und auf die Toleranzen achten.	CP-KFM	Umw. Auftrag	1,0	
TE201829954	10	Bezugskante fräsen im Schrbst. Beiderseits Dicke, Bohrbild und Schräge	CP-KFM	Umw. Auftrag	1,0	

Zusatz/Allgemein

Zulagenmodelle Montage auf Sivas 360 umgestellt

Das Programm zur Pflege von Zulagenmodellen für Montagen wurde auf Sivas 360 umgestellt.

Wenn Sie die Zulagenmodelle Montage unter Sivas 360 einsetzen wollen, dann setzen Sie sich bitte mit Ihrem KAM oder mit unserem Support in Verbindung.

Zulagenmodelle

Zulagenmodell	Bezeichnung
1	Zulage Inland
2	Zulage Deutschland
5	Modell für Montageberechnungen ***
10	Zulagenmodell Releasetest
15	Zulagen Programmierer
16	Zulage Montage in Asien
17	Zulagentest
18	Zulagentest 2

Zeitzonen

Beginn	Ende
00:00:00	06:00:00
18:00:00	22:00:00
02:00:00	00:00:00

Zeitsummen

Zuschlag pro	Tagestyp
0	Arbeitsstag
0	Arbeitsstag
0	Arbeitsstag
10	Samstag

Programm: - (3101) 145350

Geschäftspartnerprüfung anhand der Umsatzsteuer-Identifikationsnummer

Beschreibung:

Am Geschäftspartner wurde eine zusätzliche Funktion implementiert, die die Umsatzsteuer-Identifikationsnummer (USt-IdNr) mit den Daten der Bundeszentrale für Steuern (BZSt) abgleicht. Die überprüften Daten werden nach der Prüfung eingefärbt, um die Gültigkeit zu veranschaulichen. Das Programm kann auch aus dem Hauptmenü aufgerufen werden, um mehrerer Geschäftspartner zu prüfen. Um einen rechtlich gültigen Beweis für die Prüfung des Geschäftspartner vorlegen zu können, wird die empfangene Nachricht des BZSt als XML-File am Geschäftspartner im EDM abgespeichert. Berufung auf Umsatzsteuer-Anwendungserlass vom 14.12.2018 § 18e.1. Abs. 2 Satz 4-5. Um das Abspeichern der XML-Files zu aktivieren muss im EDM Admin Programm, bei den Objekt-Verweisen pro Geschäftspartnerart ein Knoten im Feld "XML Ablage" angegeben sein.

Prüfungsberechtigung:

Zur Prüfung berechtigt sind ausschließlich Inhaber einer Umsatzsteuer-Identifikationsnummer. Zudem können keine Unternehmen aus demselben Land überprüft werden. Nur Inhaber einer ausländischen USt-IdNr aus dem EU-Gemeinschaftsgebiet können überprüft werden.

Technischer Hintergrund:

Wenn eine Geschäftspartnerprüfung eingeleitet wird sendet das Programm einen Aufruf über das Internet zur Schnittstelle der Bundeszentrale für Steuern. Konkret wird diese URL: <https://evatr.bff-online.de/> aufgerufen.

Es werden zudem die zur Übergabe benötigten Parameter (eigene UStId, UStId des Gepa, Firmenname des Gepa, Ort des Gepa, PLZ des Gepa, Straße des Gepa) mitgegeben. Grundlage der Funktionalität ist, dass die entsprechenden Daten am Gepa gepflegt sind und das die oben genannte URL aus dem Firmennetz zugänglich ist. Zudem muss die eigene UStId am Firmenstamm gepflegt sein.

Falls die oben genannte URL von der Firewall oder sonstigen Schutzmechanismen geblockt wird, kann die Umsatzsteuer-Identifikationsnummer Prüfung nicht stattfinden. Falls ein SSL Zertifikat hinzugefügt werden muss kann dies über folgenden Link getan werden: https://evatr.bff-online.de/eVatR/xmlrpc/faq_xmlrpc (Antwort 16 Zertifikat installieren).

Grundsätzlich sind aber zur Nutzung des Programms keine Vorkehrungen nötig. Lediglich muss im EDM-Admin Programm ein EDM Knoten hinterlegt werden, um die empfangene Nachricht des BZSt als XML-File abzuspeichern.

Bitte bedenken Sie, dass es sein kann, dass die Schnittstelle aufgrund von zu vielen Anfragen kurzzeitig nicht erreichbar sein kann. In diesem Fall müssen Sie etwas Geduld aufbringen und die Prüfung zu einem späteren Zeitpunkt erneut durchführen. Darauf wird aber im Programm über eine „MessageBox“ hingewiesen.

Falls eine Prüfung gestartet wird, wird eine Internet-Anfrage gegen die Schnittstelle des BZSt geschickt. Von dort wird ein Aufruf gegen den Landes-Server des zu überprüfenden Gepa's gemacht. Folglich ist die Anfragedauer abhängig von Ihrer eigenen Internetverbindung und von der Internetverbindung des jeweiligen EU-Mitgliedslandes. Die Geschwindigkeit der Anfrage hängt also ausschließlich mit der Internetverbindung zusammen und hat nichts mit der Performance von SIVAS zu tun.

Unterstützung zur Einrichtung der Funktion ist kostenpflichtig!

Programm: GepaUstidPruefung

(3101)

147412

Bessere Rechtschreibprüfung

In der SnfConfig der Anwendung kann jetzt der Verzeichnistyp für die Rechtschreibprüfung definiert werden.

```
<!-- Gibt den SnfSpellCheckerDictionaryType an (Default) Hunspell, OpenOffice -->
<SnfSpellCheckerDictionaryType>Hunspell</SnfSpellCheckerDictionaryType>
```

Der Neue Default "Hunspell" sorgt für eine deutlich bessere Erkennungsrate bei der Rechtschreibprüfung

Programm: - (3101) 147745

Auswahllisten mit ALT + Pfeiltaste nach unten öffnen

Die Auswahllisten an SIVAS Feldern können außer mit der Funktionstaste F9 auch mit der Tastenkombination ALT + Pfeiltaste nach unten geöffnet werden.

SIVAS Auswahllisten verhalten sich damit so, wie die Anwender es aus der Microsoft Welt gewohnt sind.

Programm: Allgemein (3101) 148764

SIK-Merkmalsteilen: Hintergrundfarbe am SIK

Bisher konnte die Hintergrundfarbe nur an einer Ausprägung definiert werden. Das geht jetzt auch für das Merkmal selbst. Der Hintergrund der Merkmalsbezeichnung wird dann entsprechend gefärbt.

SIK-Leiste	
Merkmal	Ausprägung
[-] Bearbeitung PM	<input checked="" type="checkbox"/>
Product-Owner	
Zweitprüfer	
[+] Dokumentationspflichtig	<input checked="" type="checkbox"/>
Erstellung Testfälle	<input type="checkbox"/>
Verantwortliches Team	
Übergabe Entwicklung	<input type="checkbox"/>
Bearbeitung Entwicklung	<input type="checkbox"/>
Klärung PM/Entwicklung	<input checked="" type="checkbox"/>
Abschluß Entwicklung	<input type="checkbox"/>

Programm: - (3101) 149757

Programm: TESTBI (3110) 150456

-

-

Programm: - (3110) 150946

TOS/Merkmale

Erweiterung Merkmalseingabe und Merkmalsanzeige

Im Merkmalsstamm kann nun am Merkmal ein Hyperlink und an den Ausprägungen ein Bildpfad hinterlegt werden.

Das Layout der Merkmalswerte-Auswahl kann angepasst werden und wird für das betreffende Merkmal benutzerbezogen gespeichert. Hierfür stehen an der Auswahlliste der Merkmalswerte betreffende Spalten über den Spalteneditor zur Verfügung.

Programm: Tos

(3101)

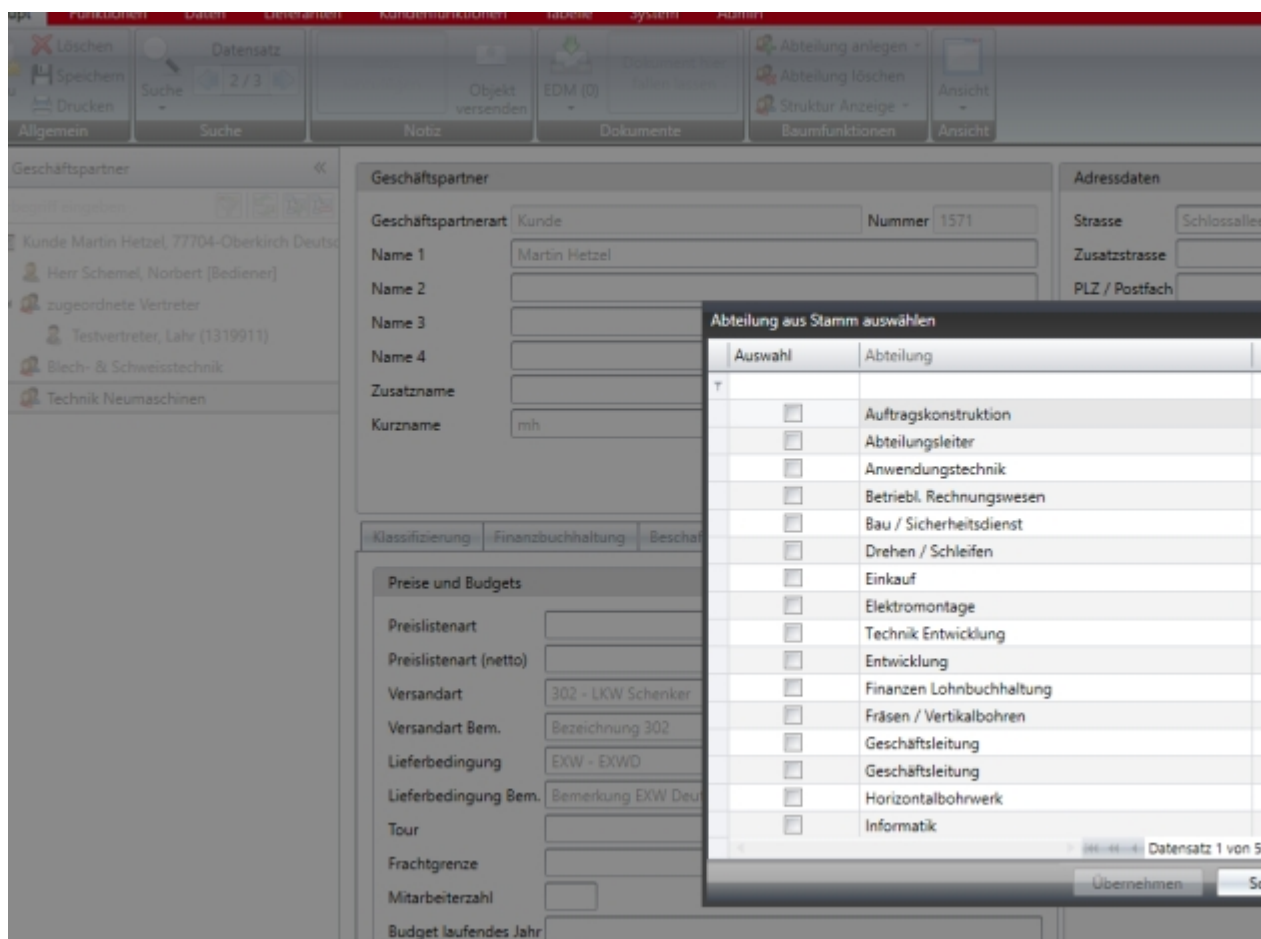
144741

Vertrieb

Auswahl mehrerer Abteilungen im Geschäftspartner möglich

1. Es können mehrere Abteilungen durch Anklicken einer Checkbox ausgewählt werden. Diese Abteilungen werden dann übernommen und in den Baum eingefügt.

2. Bisher konnte man auch per Doppelklick eine Abteilung übernehmen. Diese Möglichkeit besteht weiterhin.



Programm: Ansprechpartner

(3101)

142269

Kaufmännischer Auftrag: neue Felder Ausgangsart und Bemerkung Ausgang

Die Felder Ausgangsart und Bemerkung Ausgang sind im Kaufmännischen Auftrag über die Spaltenauswahl verfügbar.

Wenn Sie die neuen Felder einsetzen wollen, dann setzen Sie sich bitte mit Ihrem KAM oder mit unserem Support in Verbindung.

Termine	
Auftragsdatum	22.11.2007 ▾
Liefertermin	22.07.2019 ▾
Bestätigungsdatum	22.07.2019 ▾
Faxdatum	▮ ▾
Ausgangsart	Post ▾
Bemerkung Ausgang	Dies ist ein Test.

Programm: Auftrag

(3101)

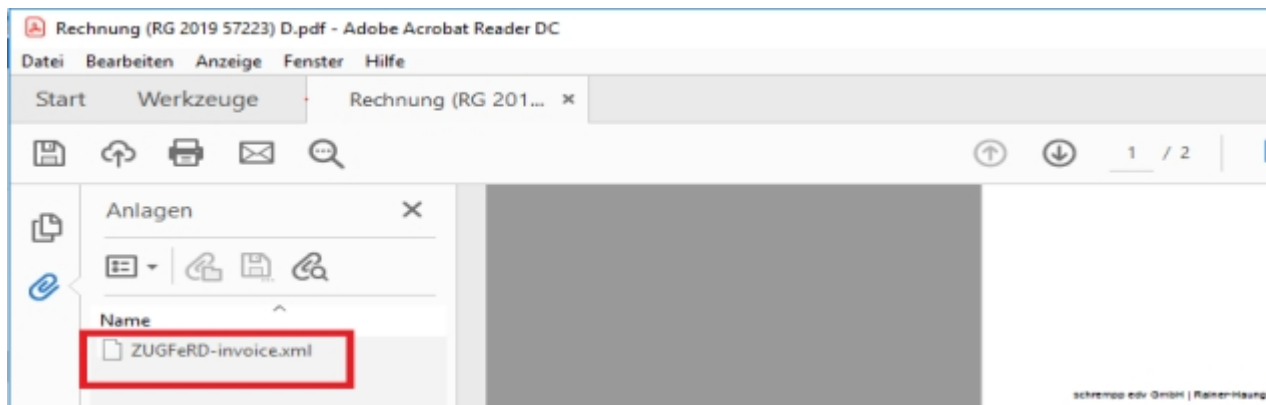
143988

ZUGFeRD-Schnittstelle für Ausgangsrechnungen

ZUGFeRD ist ein elektronisches Datenformat für den Austausch von Rechnungen. Es handelt sich dabei um ein hybrides Datenformat, bei dem strukturierte Rechnungsdaten im XML-Format in ein PDF-Dokument integriert werden.

Es können derzeit nur Ausgangsrechnungen generiert, jedoch keine Eingangsrechnungen eingelesen werden.

Wenn Sie die neue ZUGFeRD-Schnittstelle für Ausgangsrechnungen einsetzen wollen, dann setzen Sie sich bitte mit Ihrem KAM oder mit unserem Support in Verbindung.



ZUGFeRD-Schnittstelle für Ausgangsrechnungen

Es wird eine ZUGFeRD-Schnittstelle für Ausgangsrechnungen entwickelt.

ZUGFeRD ist ein elektronisches Rechnungsdatenformat für den Austausch von Rechnungen. Es handelt sich dabei um ein hybrides Datenformat, was bedeutet, dass in einem PDF-Dokument, strukturierte Rechnungsdaten im XML-Format integriert werden.

In dieser Entwicklung werden nur Ausgangsrechnungen generiert, keine Eingangsrechnungen verarbeitet. Es gibt drei zentrale Anwendungsprofile: BASIC, COMFORT und EXTENDED. Diese legen fest, wie viele Informationen mittels der ZUGFeRD-XML strukturiert und standardisiert übermittelt werden können. Die Anwendungsprofile sollen in GEPA in dem Feld ZUGFERD_ART hinterlegt werden. Ist das Feld NULL wird keine ZUGFeRD-Rechnung erstellt. Zusätzlich wird in dieser Spalte hinterlegt, welche ZUGFeRD-Version (1.0 bzw. 2.0) verwendet wird. Vorerst wird nur Version 1.0 umgesetzt, da noch kein C#-Framework 2.0 unterstützt.

Die hybride Rechnung soll im Druckprogramm für die Optionen "Als E-Mail versenden" und "Archivieren" erstellt werden.

Die XML kann eingesehen werden, wenn man die PDF mit Acrobat Reader öffnet, und auf das Büroklammer-Symbol klickt.

Programm: ZUGFeRD

(3101)

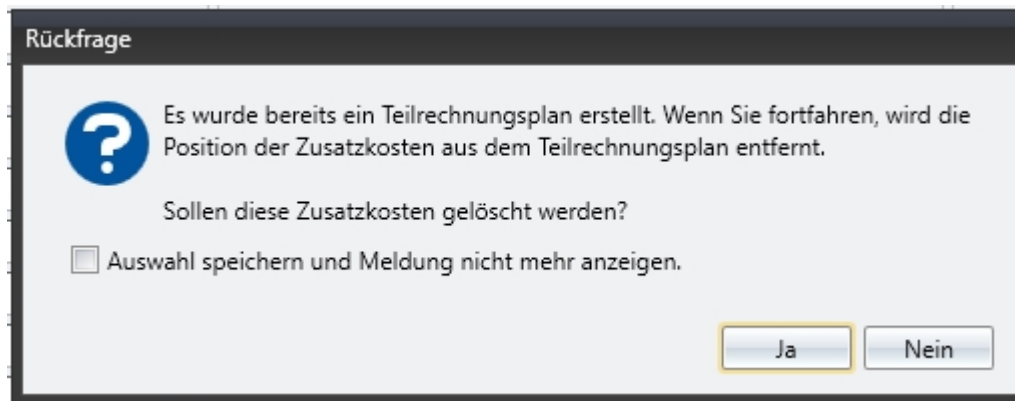
144667

Hinweise bei vorhandenem Teilrechnungsplan

Hinweismeldungen beim Ändern, Hinzufügen oder Löschen von Rabatten oder Zusatzkosten, wenn ein Teilrechnungsplan vorhanden ist.

Hinweise bei vorhandenem Teilrechnungsplan

Beim Ändern, Hinzufügen oder Löschen von Rabatten oder Zusatzkosten in einem Kaufmännischen Auftrag erhalten Sie neue Hinweise, wenn ein Teilrechnungsplan zu diesem Auftrag vorhanden ist.



Außerdem wurde der Teilrechnungsplan Vertrieb überarbeitet und gleicht jetzt in Optik und Bedienkomfort dem neuen Teilzahlungsplan Einkauf.

Programm: Auftrag

(3101)

145847

Prüfung der Liefertermine auf die Materialverfügbarkeit

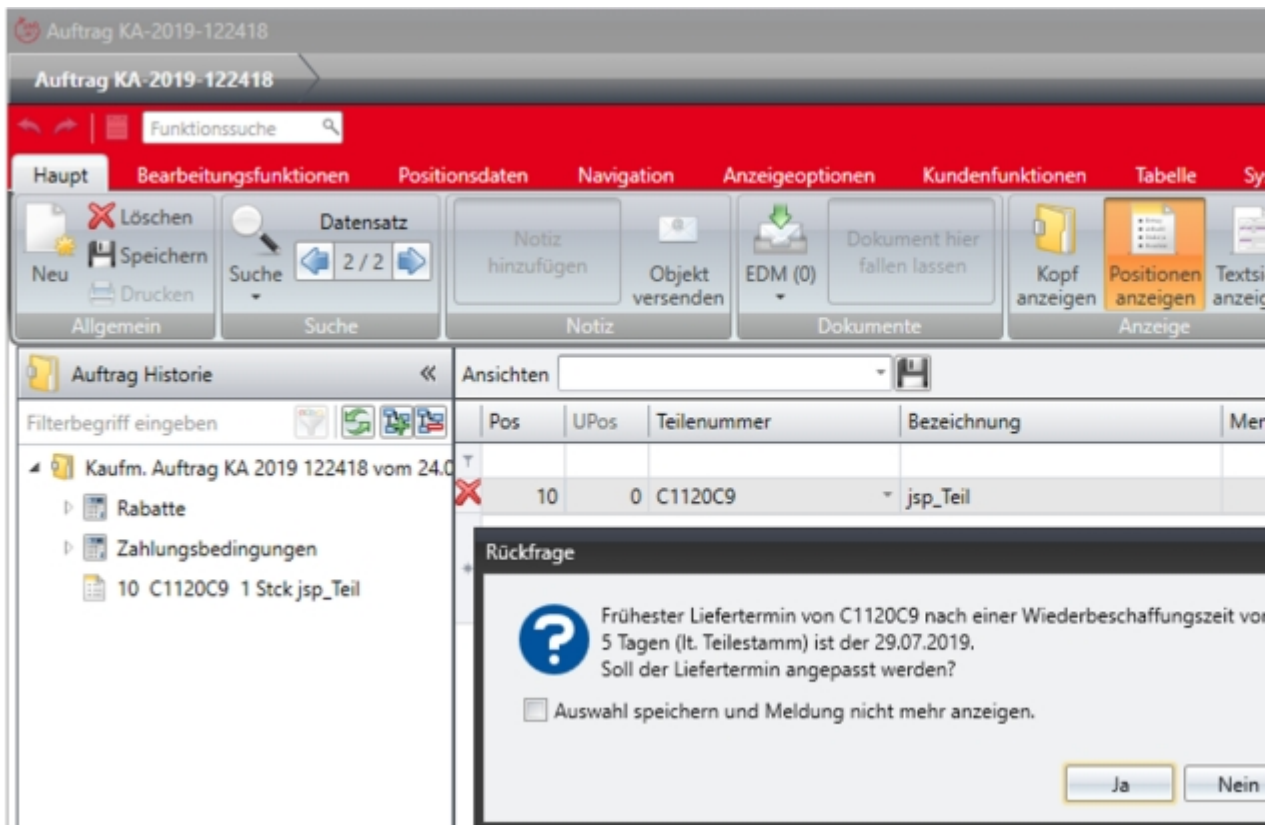
Beim Erfassen einer kaufmännischen Auftragsposition sowie beim nachträglichen Ändern des Liefertermins oder der Menge erfolgt eine automatische Materialverfügbarkeitsprüfung.

Berücksichtigt werden dabei der zum aktuellen Zeitpunkt bestehende Lagerbestand (abzüglich Reservierungen), die Bedarfe

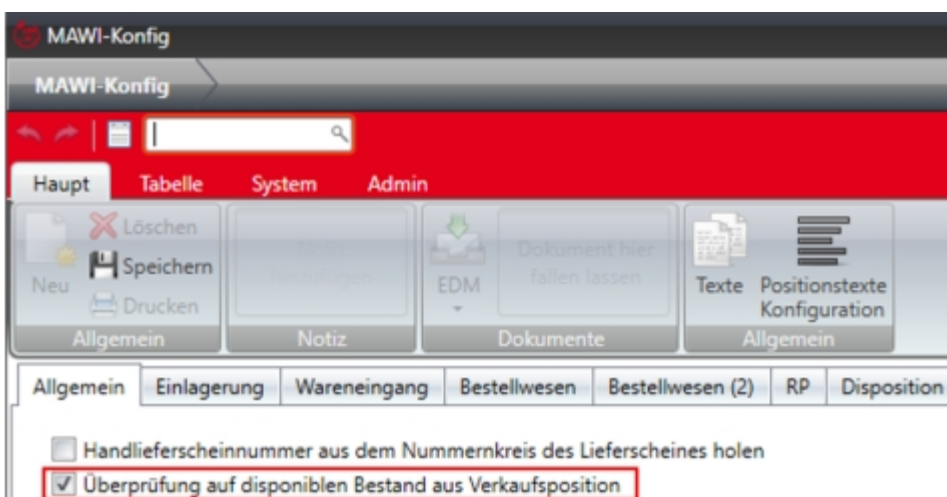
aus Auftragsstücklisten bis zum Ende des Betrachtungszeitraums (Heute + Wiederbeschaffungszeit) und die Zugänge aus Bestellungen bzw. Lagerergänzungsaufträgen.

Falls die Materialverfügbarkeitsprüfung zurückgibt, dass der Liefertermin nicht machbar ist, erscheint eine Rückfrage, in welcher der Anwender auf diesen Sachverhalt hingewiesen wird.

Außerdem wird der frühestmögliche Liefertermin genannt. Der Anwender hat die Möglichkeit diesen an die Auftragsposition zu übernehmen. Falls der Anwender die Rückfrage verneint, bleibt der eingetragene Liefertermin unverändert.



Ob die Materialverfügbarkeitsprüfung erfolgen soll, kann über die Mawi-Konfiguration konfiguriert werden („Überprüfung auf disponiblen Bestand aus Verkaufsposition“).



Programm: kfm. Auftrag

(3101)

145862

Bestellpositionen mit Auftragsbezug

Im Auftragsprogramm kann unter den Anzeigeoptionen nun ausgewählt werden, dass nur Bestellpositionen mit Auftragsbezug angezeigt werden.

Programm: Auftrag

(3101)

145934

Unterschriftenmappe: Erweiterung um Brutto- und Nettowerte

Ab Release 3101 stehen in der Unterschriftenmappe folgende Spalten zur Verfügung: Bruttowert, Nettowert und Wert (Nettowert + MwSt):

Typ	Kenner	Wert	Bruttowert	Nettowert	Kunde	Angefordert
2	BE201520753	59.607,10	50.100,00	50.090,00	ADOLF WÜRTH GMBH & CO. KG	Müller,Hans
2	BE201520752	59.500,00	50.000,00	50.000,00	ADOLF WÜRTH GMBH & CO. KG	Müller,Hans

Programm: UnterschriftenMappe

(3101)

146629

Vorgangsmanagement: Navigation zu Geschäftspartnern

Im Vorgangsmanagement wurde die Funktion "Geschäftspartner anzeigen" implementiert. Mittels der Funktion "Geschäftspartner anzeigen" können alle einem Vorgang zugeordneten Geschäftspartner über das CRM-Portal eingesehen werden.

Vorgang 1339627 SegelnEmailTimeOut

Vorgang 1339627 SegelnEmailTimeOut

Funktionssuche

Haupt Zusatz **Navigation** Tabelle System Admin

Geschäftspartner anzeigen CRM-Portal

Vorgangsverkettung (1) <<

Filterbegriff eingeben

21.05.2014 SegelnEmailTimeOut [Zuständig:]

Allgemein

Datum 21.05.2014

Titel SegelnEmailTimeOut

Zuständigkeit SIVAS

Klassifizierung

Quelle

Kontaktart KAMP -Kampagne

Protokolltyp KampMail - KampagnenMailing

Termin

Termin von 21.05.2014 bis 21.05.2014

Text Kenntnisnahme Dokumente und Aktionen

Positionsnummer

Vorgangsbezug

Erfassung 21.05.2014 SIVAS

Änderung

Erledigung

Programm: Vorgangsmanagement

(3101) 146775

Kfm Auftrag: Neuer Reiter Ansprechpartner im Auftragskopf

Der Reiter Ansprechpartner wurde im Auftrag implementiert. Die Ribbonfunktion "Zugeordnete Ansprechpartner anzeigen" wurden entfernt.

Die internen und externen Ansprechpartner können zugeordnet werden.

abweichende Adressen (0) Rabatte (0) Zusatzkosten (0) Zahlungsbedingungen (0) Anspr

	Intern/Extern	Anrede	Titel	Name	Vorname	E-Mail	Funktion
↑							
	Extern	Herr	Dipl.-I...	Steiner	Klaus	info@schrempp-edv.de	Einkaufsleiter
✗	Intern	Herr		Maier	Hans	info@schrempp-edv.de	Verkauf

Kfm Auftrag: Neuer Reiter Ansprechpartner im Auftragskopf

Im Auftrag werden Ansprechpartner jetzt über den neuen Reiter "Ansprechpartner" gepflegt.

Programm: Auftrag

(3101)

146778

Unterschriftenmappe: Anzeige und Bearbeitung der EDM-Dokumente und Notizen

In der Unterschriftenmappe werden die am jeweiligen SIVAS-Objekt (Angebot, Auftrag, Anfrage, Bestellung, Rechnung) hinterlegten Notizen und EDM-Dokumente direkt angezeigt und können falls notwendig bearbeitet oder ergänzt werden.

	Typ	Kenner	Wert	Kunde	A
↑					
	2	RG201856224	155.006,54	KOHLER Maschinenbau...	S
▶	1	RG201655032	24.348,29	Test KA (D/EUR/900001)	S

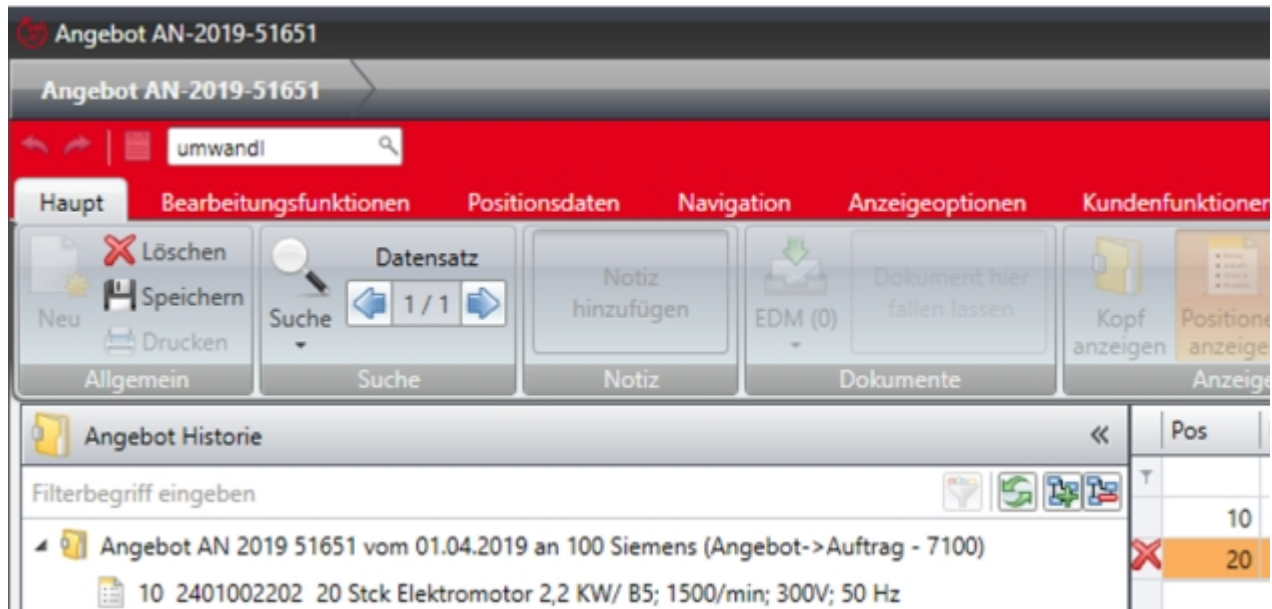
Programm: UnterschriftenAnfragen

(3101)

147750

Kfm. Auftragsbearbeitung/Auftrag kopieren: automatische Positionsmarkierung für Auftragsumwandlung

Die Option "Umwandlungskenner setzen" wurde aus dem Auftrag-kopieren-Dialog entfernt - d.h. beim Auftrag kopieren werden alle Positionen initial für die Berücksichtigung bei Auftragsumwandlung markiert. Die Berücksichtigung bei Auftragsumwandlung kann im Zielauftrag bei Bedarf auf Positionsebene über die Checkbox "umwandeln" angepasst werden.



Kfm. Auftragsbearbeitung/Auftrag kopieren: automatische Positionsmarkierung für Auftragsumwandlung

Die Option "Umwandlungskenner setzen" beim Auftrag kopieren wurde entfernt. Der Umwandlungskenner wird jetzt bei allen Positionen standardmäßig auf "Ja" gesetzt.

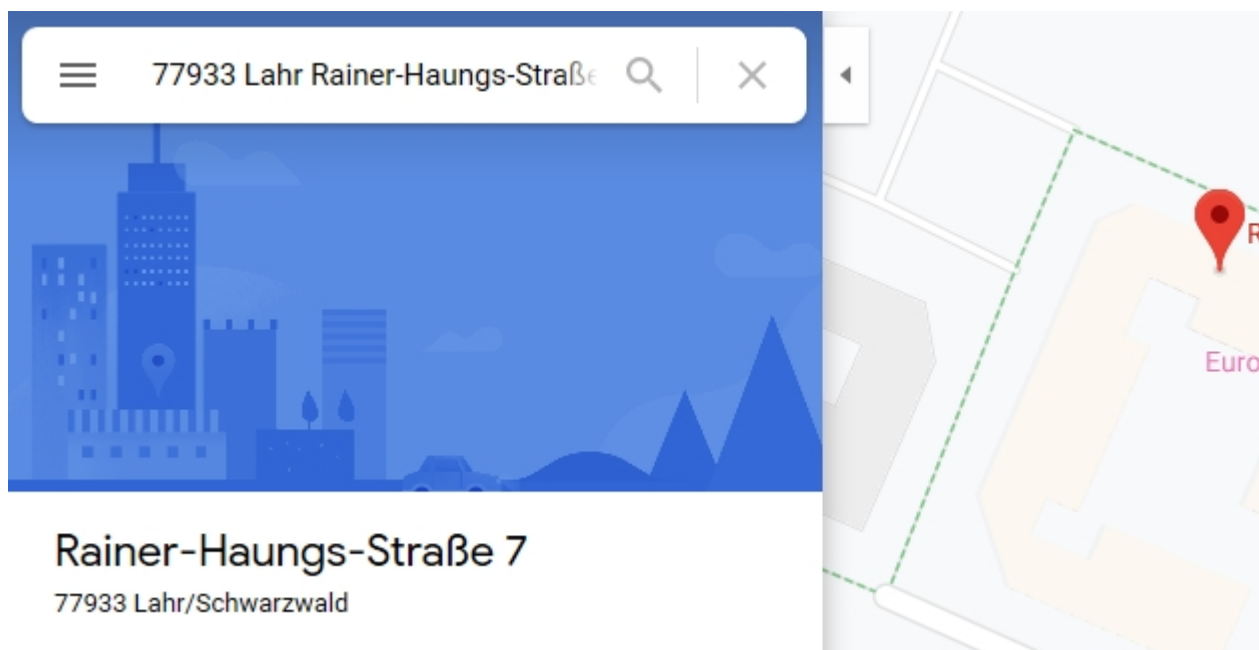
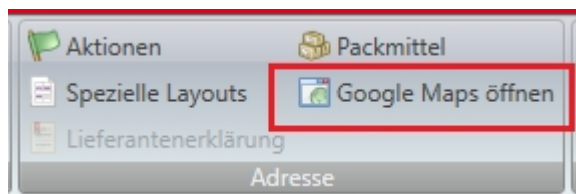
Programm: Auftrag

(3101)

147968

Neue Funktion "Google Maps öffnen" im Geschäftspartnerstamm

Im Reiter "Daten" gibt es in der Gruppe "Adresse" die neue Funktion "Google Maps öffnen". Diese Funktion ist ab dem Release 3100 verfügbar.



Programm: Auftrag

(3101) 148009

Kampagnenmanagement: Anmeldedaten nicht als Ansprechpartner hinterlegter Personen für Kampagnen laden

Im SIVAS-Modul "Konfiguration (Vertrieb)" kann unter der Layout-Gruppe "Kampagnenmanagement Konfiguration" eingestellt werden, ob Partner aus Cleverreach mit bekannter Email-Domain, an einen vorhandenen GEPA mit gleicher Email-Domain verknüpft werden sollen.

Des Weiteren kann ein GEPA festgelegt werden (Dummy-Gepa), an den automatisch Partner angelegt werden, deren Email-Domain nicht bekannt ist.

Im Kampagnenmanagement-Programm, werden die Ansprechpartner dann beim Betätigen der Funktion "Anmeldedaten Laden" mit denen aus Cleverreach abgeglichen und ggfs. angelegt.

Programm: Kampagne

(3101) 148089

Ribbonfunktionen angepasst

Die Ribbonfunktionen im Menü sind nur dann aktiv, wenn sie ausgeführt werden können.

Programm: TeilrechnungsPlan

(3101) 148713

Funktion "Vervielfältigen" Teilrechnungsplan

Die Funktion errechnet auf Wunsch den Prozentsatz beim Vervielfältigen eines Teilrechnungsplans so, dass der gesamte Plan 100% ergibt ("Prozentwert auf Teilrechnungen verteilen" muss in der Maske ausgewählt sein).

Die Berechnung kann Rundungsdifferenzen von 0,5% aufweisen. Weil zu einem Teilrechnungsplan aber auch eine Schlussrechnung erstellt werden muss, können diese Differenzen mit der Schlussrechnung ausgeglichen werden.

Programm: TeilrechnungsPlan

(3101) 148717

Hinweismeldung

Hinweis auf fehlende Positionen

*Programm: Teilrechnungsplan**(3101)**148719*

Kfm. Auftragsbearbeitung: Auswahl Ansprechpartner

Interne sowie externe Ansprechpartner können über den Reiter "Ansprechpartner" per Auswahlliste zugeordnet werden:

Auftrag KA-2020-122808

Auftrag KA-2020-122808

ansprech

Haupt Tabelle System Admin

Neu Löschen Speichern Drucken Allgemein

Datensatz Suche 1 / 1 Suche

Notiz hinzufügen Objekt versenden Notiz

EDM (0) Dokumente fallen la Dokumente

Auftrag Historie

Filterbegriff eingeben

- ☛ Kaufm. Auftrag KA 2020 122808 vom 29.01.2020 an 80830 Hasenfuß (In Arbeit)
 - Rabatte
 - Zahlungsbedingungen
 - 10 P700.700 1 Stck Bohreinheit

Kopfdaten

Art/Jahr/Numm

Kunde/Interes

Partnerart

Adresse

Straße

Zusatzstraße

PLZ / Ort

PLZ / Postfach

Land

Sprache

Telefon

Mobile

Fax

E-Mail

abweichen

Intern/Ext

Intern

Extern

Kfm. Auftragsbearbeitung: Auswahl Ansprechpartner

Die Auswahl von Ansprechpartnern im Auftrag erfolgt nicht mehr über die Suche sondern über eine Lov

Programm: *AufAnsprechpartnerLib*

(3101)

148796

Die Funktion "Machbarkeit prüfen" an dem kaufmännischen Auftrag hat sich geändert

Die Funktion "Machbarkeit prüfen" an dem kfm. Auftrag wurde in "Materialverfügbarkeitsprüfung" umbenannt. Auch die Funktionsweise hat sich geändert. Beim Ausführen der Funktion öffnet sich ein Unterprogramm, in welchem es möglich ist, den Liefertermin auf die Machbarkeit zu überprüfen, den frühestmöglichen Liefertermin zu ermitteln und diesen auf die Auftragspositionen zu übernehmen.

Pos	UPos	Teilenummer	Bezeichnung	Menge	ME	WBZ	Wunsch LT	Früher LT	Bemerkung	Auswahl
10	0	SP-HL-125-T	SP-HL 125 Tandem	1	Stck	40	16.09.2019	17.09.2019	Lagerbestand ist unzureichend.	<input checked="" type="checkbox"/>
20	0	klag-01029	DN 125; Rohr 139,7 x 6,3; mit Schrauben, Dichtung, Spannbügel	1	Stck	35		12.09.2019		<input checked="" type="checkbox"/>
30	0	lmmg	Luftmengenmeßgerät	1	Stck	10		19.08.2019		<input checked="" type="checkbox"/>
40	0	el-st-001	Elektrische Steuerung	1	Stck	20		28.08.2019		<input checked="" type="checkbox"/>

Bei der Ermittlung und Prüfung des Liefertermins wird die Bedarfsentwicklung des Teils herangezogen. Berücksichtigt werden dabei der zum aktuellen Zeitpunkt bestehende Lagerbestand (abzüglich Reservierungen), die Bedarfe aus Auftragsstücklisten bis zum Ende des Betrachtungszeitraums (Heute + Wiederbeschaffungszeit) und die Zugänge aus Bestellungen bzw. Lagerergänzungsaufträgen. Ob dabei der Sicherheitsbestand berücksichtigt wird, kann über eine separate Mawi-Konfiguration festgelegt werden („Sicherheitsbestand in der Materialverfügbarkeitsprüfung berücksichtigen“).

Programm: *auf_pos_lt.fmb*

(3110)

140395

Druck-Export unterschriftsbedürftiger SIVAS-Objekte nur als PDF

Ab dem Release 3110 können unterschriftsbedürftige SIVAS-Objekte d.h. SIVAS-Objekte zu denen noch nicht alle erforderlichen Unterschriften geleistet wurden nur als PDF exportiert werden.

Wurden alle erforderlichen Unterschriften geleistet besteht beim Export keine Einschränkung.

Programm: *Auftrag*

(3110)

146486

Rabattfähigkeit bei manueller Preisänderung im Vertrieb

Es gibt einen neuen Kenner in der Vertriebskonfiguration: "Rabattfähigkeit bei manueller Preisänderung". Wird dieser gesetzt, so wird die Rabattfähigkeit bei manueller Preisänderung aus dem Teilestamm gezogen. Ist dieser nicht gesetzt so wird die Position weiterhin nicht rabattfähig. Standardmäßig ist dieser Kenner nicht gesetzt und das System verhält sich wie gewohnt.

Preisfindung

- ☒ Berücksichtigung der Merkmalszuschlagsart auf Positionen
- ☒ Preisänderung durch Merkmalszuschläge über einen Dialog bestätigen lassen
- ☒ Rabattermittlung erfolgt nach manuell vorgegebener Reihenfolge
- ☐ Positionspreise aus Unterpositionen automatisch ermitteln
- ☒ einheitenabhängige Preisfindung über Einheitensumme des Auftrages
- ☒ Exakte Merkmalsübereinstimmung bei Objekt-Preisfindung
- ☒ Preisfixierung bei manueller Preisänderung
- ☒ Rabattfähigkeit bei manueller Preisänderung
- ☐ absolute Preisfixierung
- ☐ Preise der Position prüfen
- ☐ Rahmenabrufe inklusive Positionsrabatte der Rahmenposition zuweisen
- ☒ Rabatte auf Unterpositionen erfassbar

Programm: Auftrag

(3111)

152433

Merkmalszuschläge: Optionale Miterhöhung der Merkmalszuschläge um den %-Wert der Grundpreiserhöhung

Teilestamm P700.700

Grundpreise

Preisart	gültig ab	gültig bis	Staffel	Preis	pro	Einheit
N - Verkaufspreis	15.01.2020		—	143,77	1,0	Stck

Merkmalzuschlag

Teilestamm P700.700

Merkmalzuschlag

Bedingung	Merkmal	Bezeichnung	Ausprägungen
1	603	Farbe	grün

Verkaufspreise ändern

Preisänderung

Auswahl Preisarten

Preisart	Beschreibung	Auswahl
MD1	Alsecco-Test MD1	<input type="checkbox"/>
MD2	Alsecco-Test MD2	<input type="checkbox"/>
KG	Kilo-Preis	<input type="checkbox"/>
RK	Rüstkosten	<input type="checkbox"/>
SAP	SAP - Preise	<input type="checkbox"/>
SO	Sonderverkaufspreis	<input type="checkbox"/>
N	Verkaufspreis	<input checked="" type="checkbox"/>
BWP	BW Preisart	<input type="checkbox"/>

Änderungskriterien

Schema: 2

Bis Wert	Rundungsstellen
1000	2 Nachkommastelle

ab Datum: 15.01.2020 ☒ Rundung

Preisänderung in %: 10,0

Preise ändern

Miterhöhung betrifft nur die Merkmalszuschläge an der Preispflege des Teils.
Die Merkmalsmatrix wird nicht über diese Funktion gesteuert.

Programm: Vkaend

(3120)

154472

Projekt

SIVAS-Projekt: Positionen aktualisieren

In der Positionsansicht des Projektmanagements wurde die Funktion "Positionen aktualisieren" implementiert.

Hierbei wird die Positionssicht des Projektes neu geladen - d.h. bei paralleler Projektbearbeitung kann ein Projekt so aktuell gehalten werden.

Programm: Projekt

(3101)

132093

SIVAS-Projekt: Löschen von Projekten mit abhängigen Daten

Existieren zu einem Projekt schon abhängige SIVAS-Objekte (kfm. Auftrag, Grobplan etc.), kann jeweiliges Projekt - ohne zuvoriges Löschen der abhängigen SIVAS-Objekte - nicht gelöscht werden.

Löschen eines Projektes mit einem kaufmännisches Objekt nicht mehr möglich

Wenn es an einem Projekt ein kaufmännisches Objekt gibt, kann dieses Projekt nicht gelöscht werden. Selbst wenn in "Konfiguration Technik" der Kenner "Projektindex kann gelöscht werden, obwohl abhängige Daten existieren" aktiv ist, kann das Projekt nicht gelöscht werden. Erst wenn die abhängigen Daten vom Anwender gelöscht werden, kann auch das Projekt gelöscht werden.

Programm: Projekt

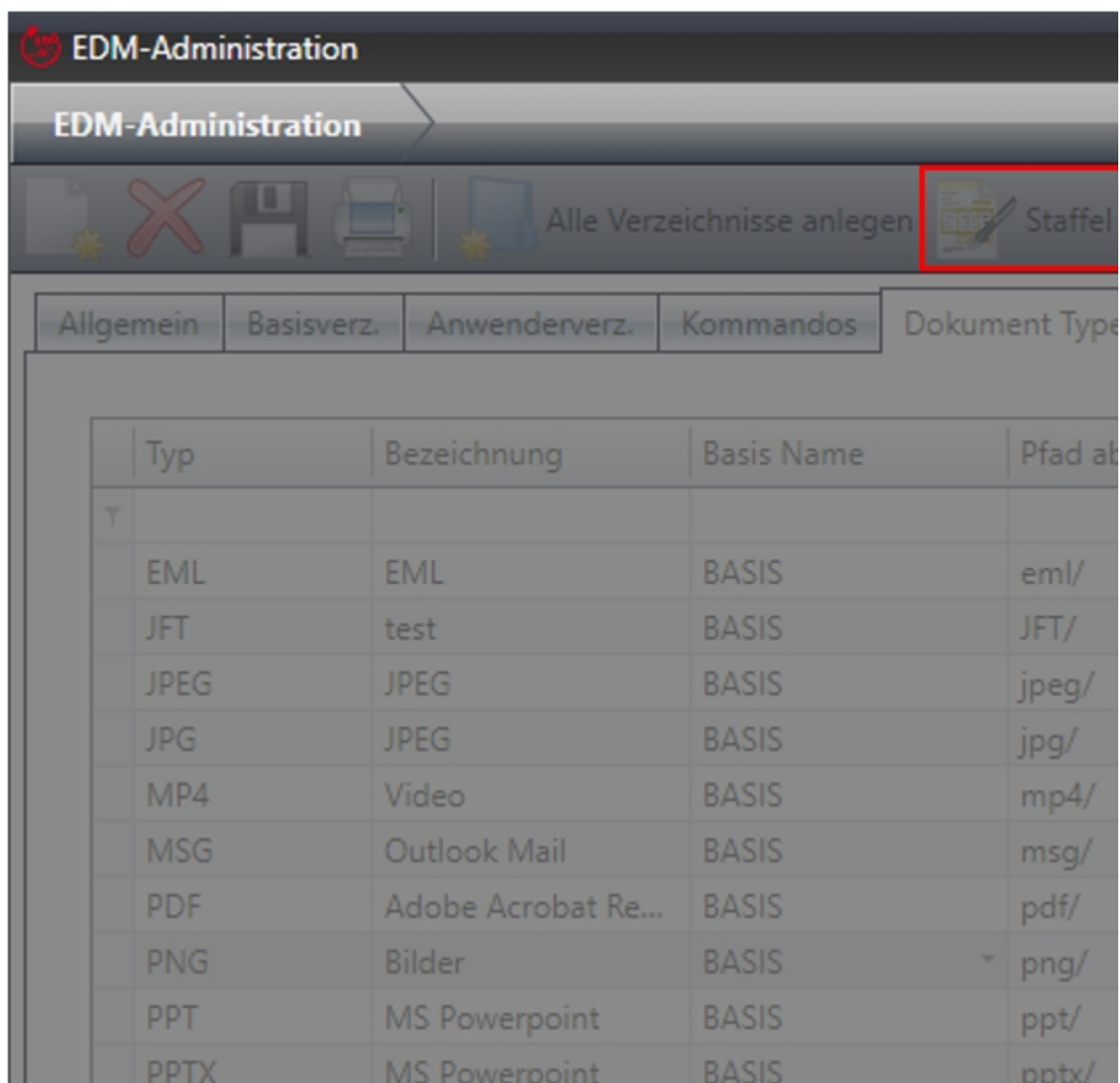
(3101)

147997

EDM**EDM-Administration: Bilder komprimieren****Konfiguration**

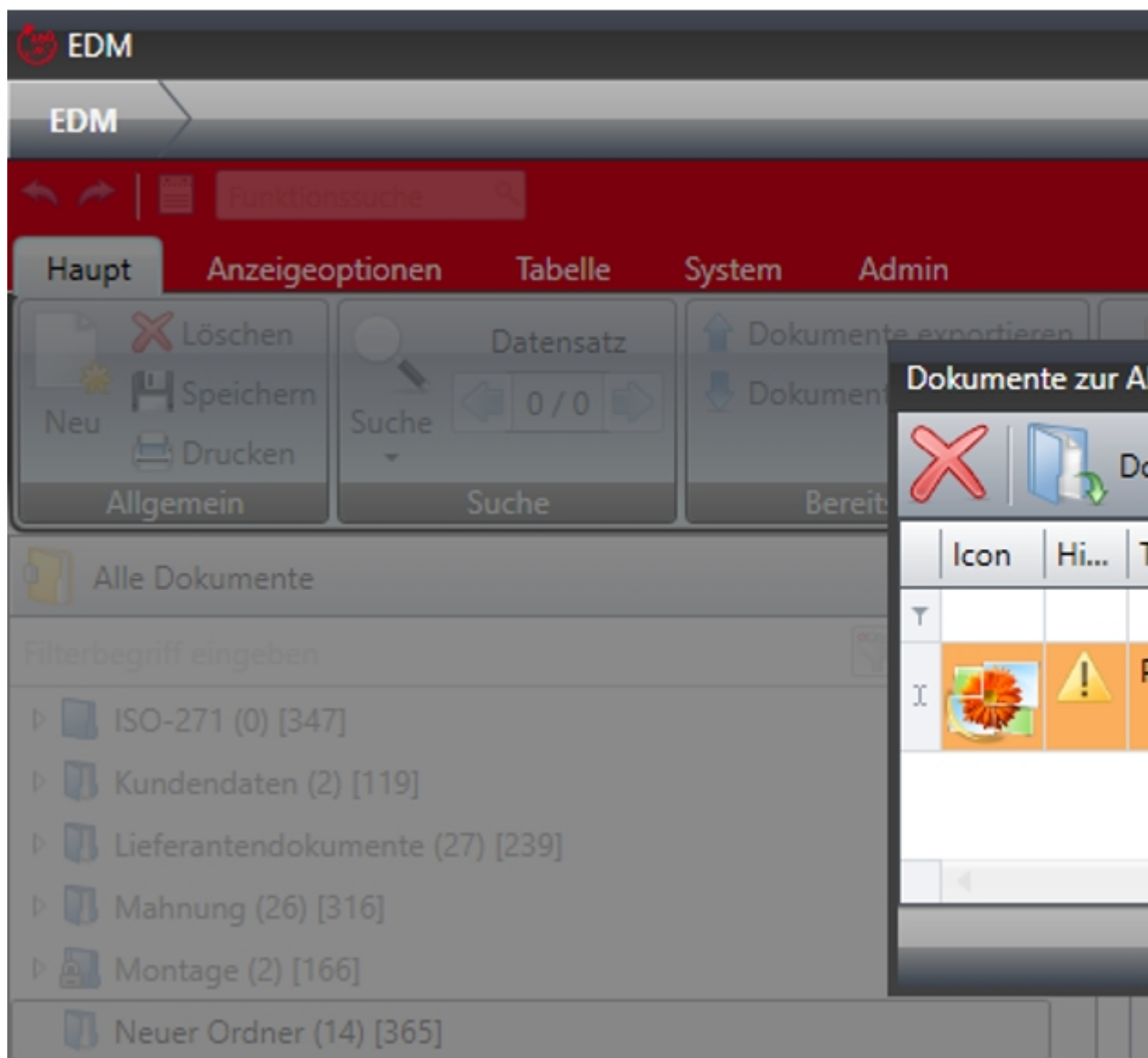
Über die EDM-Administration kann mittels der Funktion "Staffelkomprimierung" eine Komprimierungsstaffel für Bildtypen hinterlegt werden.

Hierbei kann definiert werden, ab welcher Dateigröße (MB) welche Bildgröße (% des Originalbildes) und Kompressionsrate (%) gesetzt werden soll.



Originalbild vs. EDM-Admin

Bei Neu-Ablage im EDM kann das Bild über die Spalte "Originalbild ablegen" unkomprimiert abgelegt werden. Die Spalte "Originalbild ablegen" kann über den Standard mit Rechten versehen werden oder ganz entfernt werden. Per Default-Einstellung werden Bilder - wenn eine entsprechende EDM-Admin-Konfiguration vorliegt - komprimiert.



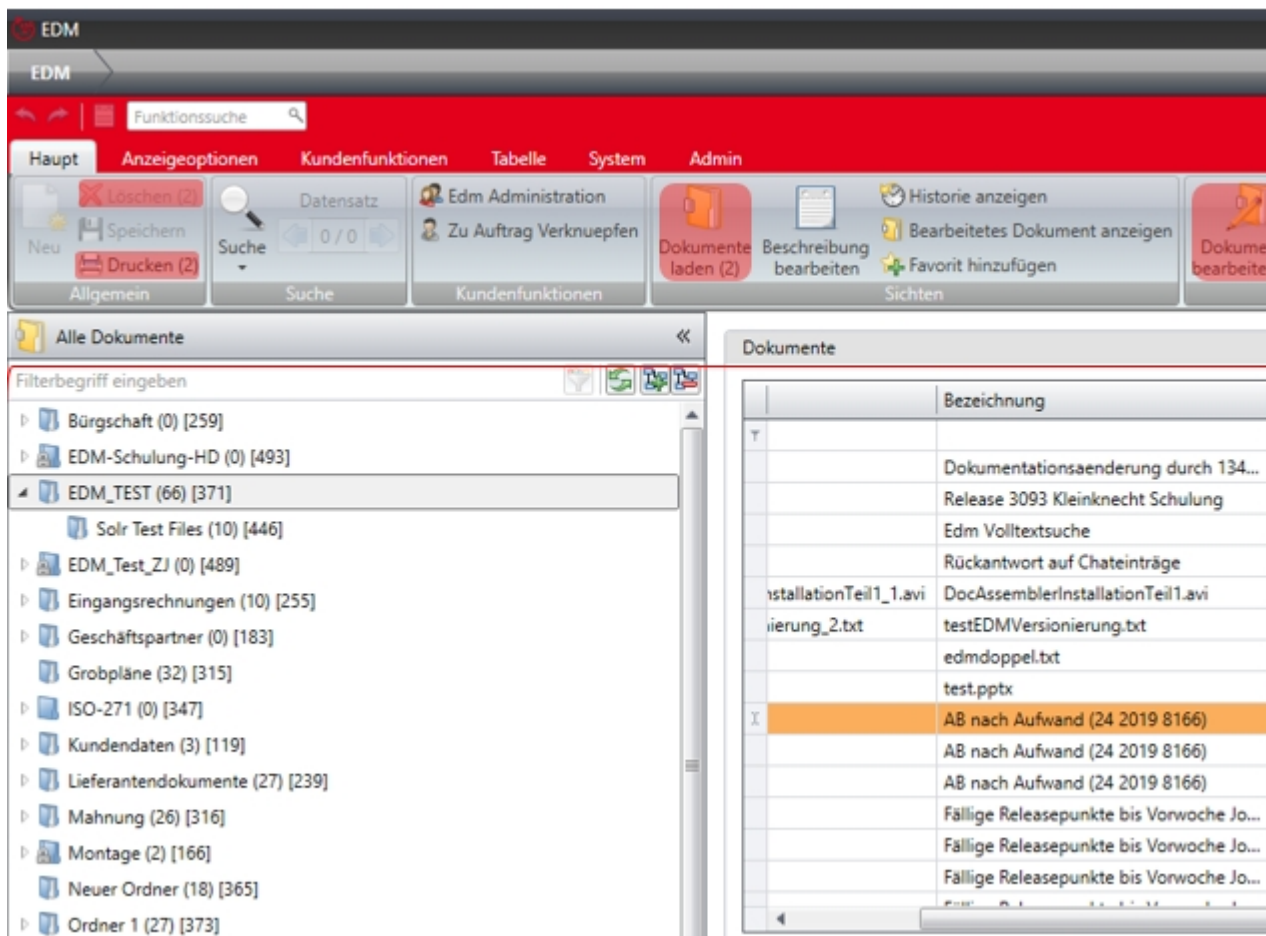
Programm: -

(3101)

143773

EDM: Mehrfach-Auswahl für Datei-Bearbeitung

Es ist nun möglich mehrere EDM-Dateien über eine Auswahl-Checkbox zur Bearbeitung zu selektieren. D.h. es können mehrere EDM-Dateien gleichzeitig gelöscht, gedruckt, geladen, bearbeitet, freigegeben, gesendet, kopiert, ausgeschnitten sowie bereitgestellt werden:



Programm: EDM

(3120)

152996

Exportkontrolle

Kfm. Auftrag/Rechnung: Anpassungen im Bereich Warenstatistiknummern

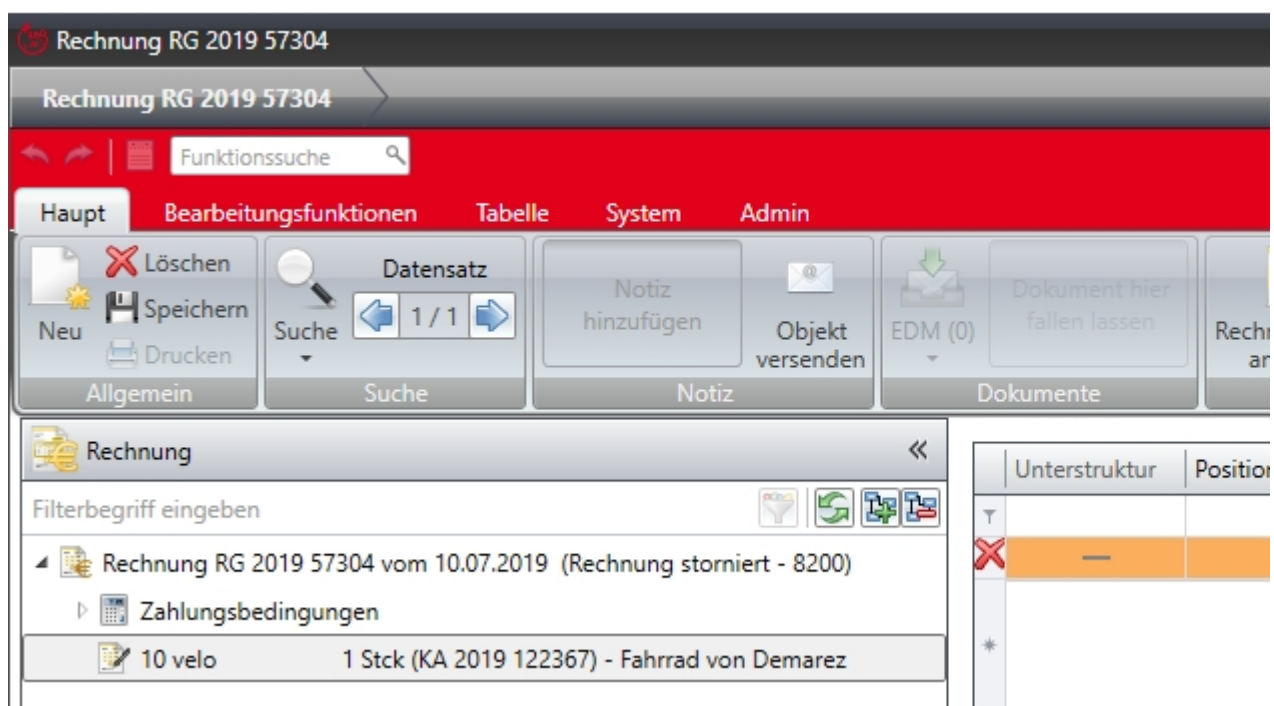
Die Zuordnung von Warenstatistiknummern wird explizit im Teilestamm vorgenommen - im Auftrag und der Rechnung kann die alternative Warenstatistiknummer editiert werden.

-->Kfm. Auftrag

- Die Funktion "Warenstatistik pflegen" wurde entfernt.

-->Rechnung

- Die Funktion "Warenstatistik pflegen" wurde entfernt.
- Das Feld "Warenstatistiknummer laut Teilestamm" wurde hinzugefügt.
- Das Feld "WS" wurde in "Statistische Warennummer vorhanden" umbenannt.
- Das Feld "Warenstatistiknummer" wurde in "alternative Warenstatistiknummer" umbenannt und es wurde eine Auswahlliste analog zu der im kfm.Auftrag hinzugefügt.



Kfm. Auftrag/Rechnung: Anpassungen im Bereich Warenstatistiknummern

1. Auftrag

Die Ribbonfunktion "Warenstatistik pflegen" wurde im Auftrag entfernt.

2. Rechnung

Warenstatistik pflegen wurde aus dem Ribbon entfernt. Das Feld "Warenstatistiknummer laut Teilestamm" wurde hinzugefügt.

Das Feld WS wurde in Statistische Warennummer vorhanden umbenannt. Das Feld "Warenstatistiknummer" wurde in "alternative Warenstatistiknummer" umbenannt und es wurde eine Auswahlliste analog zu der im Auftrag hinzugefügt.

Programm: Verschiedene

(3101)

137271

Net-Infrastruktur





Umstellung des Programms Kalkulationshistorie auf SIVAS 360


Das Programm Kalkulationshistorie im Modul Auftragskalkulation wurde auf .NET umgestellt und steht unter SIVAS 360 zur Verfügung.



Kalkulation tech. Auftrag TE-2002-17549 36.11853.2... **Kalkulationshistorie**

Funktionssuche

Haupt Tabelle System Admin

 Löschen
 Neu
 Speichern
 Drucken
 Allgemein

 Notiz hinzufügen
 Notiz

 EDM (0)
 Dokument hier fallen lassen
 Dokumente

Auftragsdaten

Art/Jahr/Nummer TE - In Technik erzeugter Auftrag 2002 17549 Teilenummer 36.11853.2.4.A4

Kalkulationshistorie

	Datum	Erfasser	Kalkulationsart	Status	Auftragsm
↑					
✎	02.12.2016	SIVAS	VK	4910	
*					

Positionen Arbeitsgänge Zusatzkosten Kalkulationsparameter Vollkostenkalkulation

Positionen

	POS	Teilenummer	Status	Status (alt)	Auftragsmenge
↑					
▶	1	65.01957.1.6.A6	600	600	
	2	65.01957.1.6.A5	600	600	
	3	65.01720.3.1	2700	2700	
	5	36.11855.3.5	600	600	
	6	36.15291.4.1	600	600	
	7	36.15293.4.0	600	600	
	8	3637.4.0.001	600	600	
	9	3132.4.0.709	600	600	
	10	3135.4.0.010	600	600	
	11	3164.4.0.010	600	600	
	12	36.14354.4.0	600	600	

Programm: kalk_historie

(3101)

131978

Eingangsrechnungsprüfung

Zusatzkosten und Rabatte in der Rechnungsprüfung

Die Logik für die Übernahme der Kopfzusatzkosten und Kopfwertrabatte bei der Erstellung von Rechnungsprüfungen wurde angepasst. Es wird nur noch der offene Anteil je Zusatzkosten- bzw. Rabattart übernommen.

Beispiel 1: 20 EUR Zusatzkosten (Fracht) am Bestellkopf

- Mit der 1. Teilrechnung wurden die kompletten Frachtkosten von 20 EUR verbucht.
- Auf die 2. Teilrechnung werden keine Frachtkosten mehr übernommen, da der offene Anteil 0 EUR beträgt.

Beispiel 2: 20 EUR Zusatzkosten (Fracht) am Bestellkopf

- Mit der 1. Teilrechnung wurden 10 EUR Frachtkosten verbucht.
- Auf die 2. Teilrechnung wird der noch offene Anteil von 10 EUR für die Frachtkosten übernommen.

Programm: Rechnungspruefung

(3101)

147952

Technik

Stücklistenvergleich: Anpassung für PLM-Schnittstelle

Der Auftragsstücklistenvergleich mit einer Stammstückliste wurde angepasst, sodass die Quelle die Stammstückliste und das Ziel der Techn. Auftrag ist.

"Positionen kopieren"-Dialog angepasst, sodass beim Aufruf aus dem Vergleich Stammstückliste/Auftrag der Auftrag vorbefüllt wird.

Package STKL_VERGLEICH entsprechend angepasst.

Programm: StuecklistenVergleich

(3100)

146496

Die Meldungen, die im Einlagerungsdialog angezeigt werden („Auftrag beinhaltet nicht vollentnommene Positionen ...“ und „Dies ist eine Teil-Einlagerung ...“), können nun unterdrückt werden.

Meldungen im Einlagerungsdialog

Im Einlagerungsdialog kann im Falle einer Volleinlagerung nun ausgewählt werden, ob die Maske „Nicht Vollentnommene Positionen / Nicht erledigte Arbeitsgänge“ angezeigt werden soll. Vorbelegt wird dieser Kenner „offene Positionen/AGs/Ausfasslisten anzeigen“ mit der Einstellung aus der Mawi-Konfiguration und wird benutzerbezogen gespeichert. Handelt es sich um eine Teil-Einlagerung so wird diese Maske nicht mehr angezeigt.

Programm: Einlagerung

(3101)

143354

Technik: statusabhängige Merkmalsbearbeitung individuell konfigurierbar

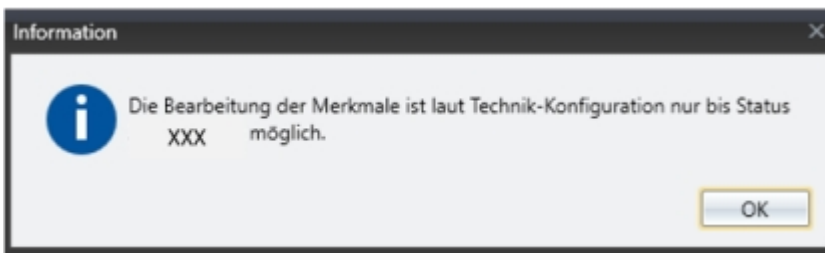
Die statusabhängige Merkmalsbearbeitung für Kauf- sowie Eigenbauteile wurde nun konfigurierbar gestaltet.

Der Standardwert (Default: "700 - Dispofreigabe f.Tech" möglich) für Merkmalsänderungen kann über das Feld "Merkmale änderbar bis Status" der Technik-Konfiguration angepasst/definiert werden.

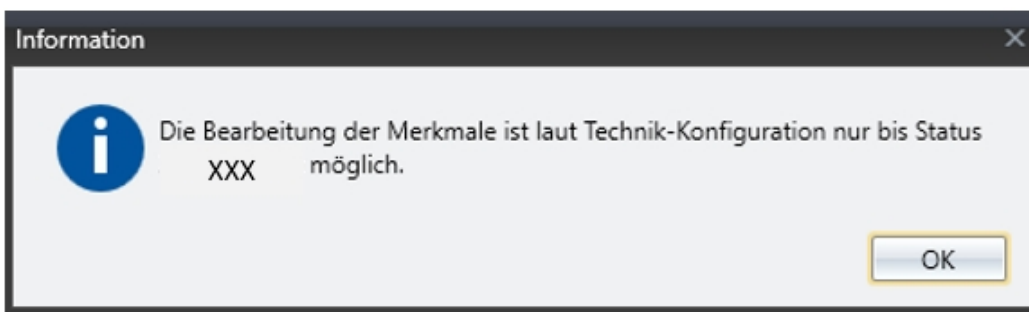
- Grundsätzlich gilt -

für Kaufteile

Hat die Position bereits den konfigurierten Status erreicht, können die Merkmale nicht mehr geändert werden:

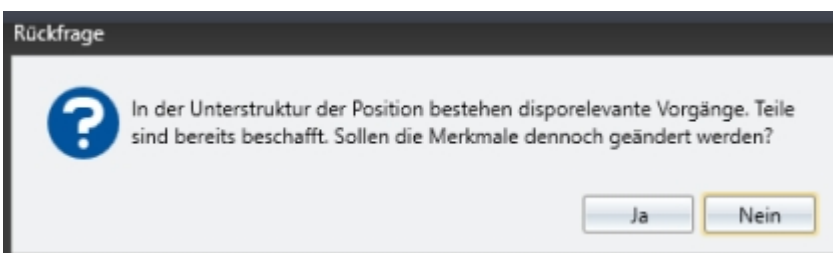
**für Eigenbauteile**Ebene 1

Hat die Position selbst bereits den konfigurierten Status erreicht, können die Merkmale nicht mehr geändert werden:

Ebene 2

Hat die Position den konfigurierten Status noch nicht erreicht wird die Unterstruktur nach disporelevanten Vorgängen (Kaufteil: ab laufender Bestellung (BE mit Status "1000 - in Arbeit") | Lagerteil: ab Reservierung) durchsucht und diese gemeldet - falls vorhanden.

Der Benutzer kann entscheiden, ob er - trotz in der Unterstruktur bereits vorhandener disporelevanter Vorgänge - eine Merkmalsänderung der übergeordneten Position vornehmen will:



Programm: Technik

(3101)

147270

Neue Funktion zum Abgleich des Umbaufauftrags

Über eine neue Funktion "**Originalauftrag mit Umbaufauftrag abgleichen**" am Auftragskopf (im Ribbon Reiter "Daten") können alle Umbaupositionen mit den entsprechenden Positionen im Originalauftrag abgeglichen werden.

Für Umbaupositionen mit Unterstruktur wird diese Unterstruktur inkl. Seriennummernabgleich an die entsprechende Originalposition übertragen.

Für Umbaupositionen, die durch Neuanlage im Originalauftrag entstanden, werden die vergebenen Seriennummern von der Umbauposition an die entsprechenden Originalposition übertragen.

Programm: UmbauLogik

(3110)

148318

Auftragssuche im Technischen Auftrag

In dem Auswahlfeld der technischen Auftragssuche wird nun neben der Auftragsart auch die entsprechende Bezeichnung angezeigt.

Auftragsart Auftragsjahr Auftragsnummer

Programm: Technik

(3110)

152400

CRM

Erweiterte Suche um "in Aufzählung" ergänzt

In der erweiterten Suche der SIVAS Standardsuche können beliebige numerische und alphanumerische Felder mit dem Suchoperator "In Aufzählung" gesucht werden. Die Suchbegriffe werden dann logisch mit "Oder" Verknüpft gesucht.

Bsp.: Es werden die Aufträge mit den Orten "Lahr" und "Offenburg" aus dem Jahr 2019 gesucht.

Nach der Eingabe eines Suchbegriffs kann mit der Taste "Enter" der nächste Suchbegriff eingegeben werden. Ein Suchbegriff kann mit dem "x" hinter demselben gelöscht werden.

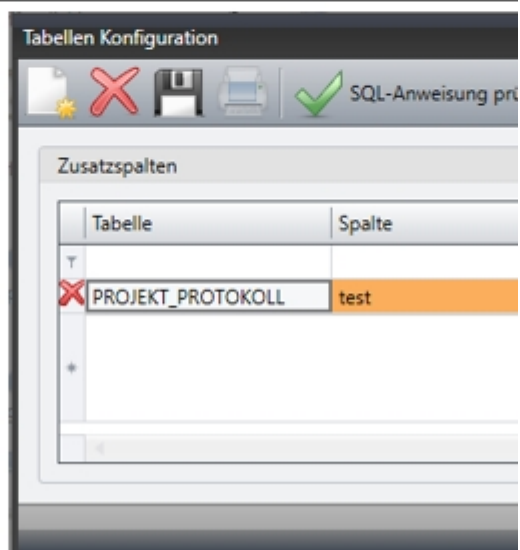
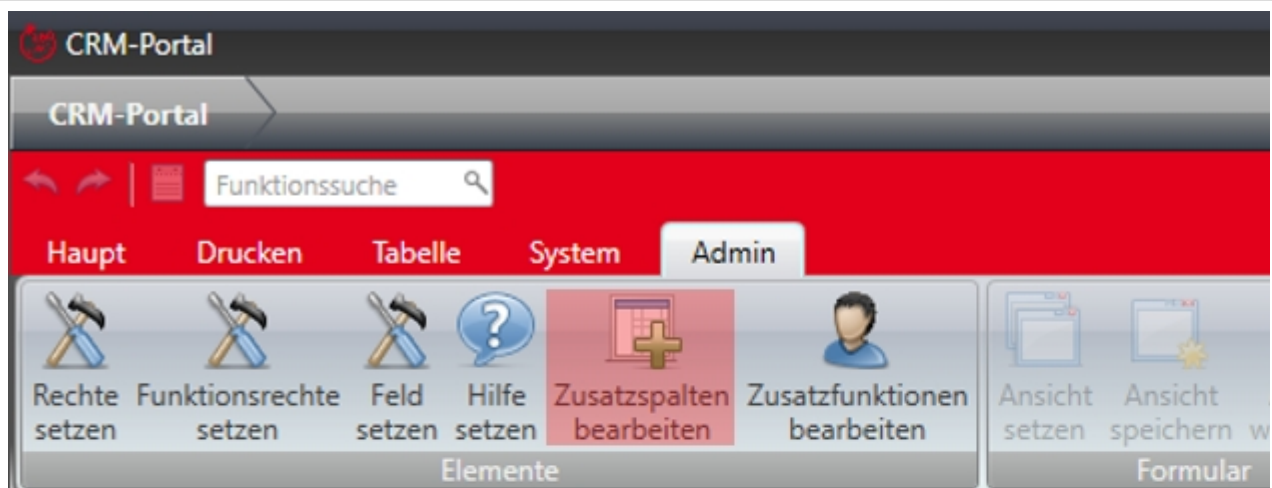
Programm: CrmPortal

(3101)

145181

CRM-Portal: Zusatzspalten hinzufügen

Es ist jetzt möglich, im CRM-Portal Zusatzspalten hinzuzufügen:



Programm: *CrmPortal*

(3111)

152599

PDE/BDE

Ribbon hinzugefügt

Die Funktionen sind nun in Ribbons untergebracht und die Funktion "ausgetretene personen" umbenannt.

Programm: *PdeMonatssalden*

(3101)

146479

PZE um das Konzept der 'angeordneten Mehrarbeit' erweitert

In der SIVAS-PZE kann angeordnete Mehrarbeit über eine neue Maske erfasst werden. Diese angeordnete Mehrarbeit wird pro Mitarbeiter definiert und kann für einzelne Tage, aber auch für ganze Zeiträume erfasst werden.

Mehrarbeit, die der Mitarbeiter an solchen Tagen stempelt wird auf eine gesondertes Zeitkonto geschrieben und kann gesondert bewertet oder bezuschlagt werden.

PZE Angeordnete Mehrarbeit

Funktionssuche

Haupt Tabelle System Admin

Neu Löschen Speichern Drucken Personenauswahl Wochenbericht

Allgemein Personenauswahl Information

Navigation

September 2019 Oktober 2019 November 2019 Dez 2019

KW 37 - Mo, So, 15. Sep							KW 38 - Montag, 16. September 2019 - Sonntag, 22. September 2019							KW 39 - Mo, 23. Sep							
Mo	Di	Mi	Do	Fr	Sa	So	Mo	Di	Mi	Do	Fr	Sa	So	Mo	Di	Mi	Do	Fr	Sa	So	
35	26	27	28	29	30	1	40	1	2	3	4	5	6	44					1	2	3
36	2	3	4	5	6	7	41	7	8	9	10	11	12	45	4	5	6	7	8	9	
37	9	10	11	12	13	14	42	14	15	16	17	18	19	46	11	12	13	14	15	16	
38	16	17	18	19	20	21	43	21	22	23	24	25	26	47	18	19	20	21	22	23	
39	23	24	25	26	27	28	44	28	29	30	31			48	25	26	27	28	29	30	
40	30						45							49							

	Mo, 16. Sep	Di, 17. Sep	Mi, 18. Sep	Do, 19. Sep	Fr, 20. Sep	Sa, 21. Sep	So, 22. Sep	Mo, 23. Sep
Muster, Michael (4038)								+1,5
Paul, Panther (23018)								
Dieter, Müller (23113)								
Müller, Max (23855)								+1,0
Maier, Hans (23998)								
Müller, Hans (66678)								
Müller, Peter (230717)								
Musterfraumann, Max (7654567)								

Wenn Sie Interesse an dem Konzept der "Angeordneten Mehrarbeit" haben, so wenden Sie sich bitte an Ihren KAM.

Programm: -

(3110) 146540

Allgemeine Bedienung: Aktivierung / Deaktivierung von Checkboxes

Ab sofort ist es bei Bäumen mit Checkboxes möglich, den Hacken mit der Leertaste zu setzen.

Schemadefinition für Personen

Struktur Gruppierung Nur Ausgewählte anzeigen Sortieren

Personenschema

Name	Bezeichnung	Öffentlich
Letzte Auswahl	Letzte Auswahl	<input type="checkbox"/>
Hallenkonstr.		<input type="checkbox"/>
Konstruktion Mech...		<input checked="" type="checkbox"/>
Montage		<input type="checkbox"/>
Montage Elektro		<input type="checkbox"/>
Projektierer		<input checked="" type="checkbox"/>
QS	Qualitätsmanagem...	<input checked="" type="checkbox"/>
		<input type="checkbox"/>
		<input type="checkbox"/>

Neu

Personen

Filterbegriff eingeben

- ☐ 1 Firma
 - ☒ Gießler, Frank
 - ☐ Pester, Ingo
 - ☐ Sievers, Colt
- ☐ 100110 Vertrieb
 - ☒ Gießler, Frank
 - ☐ Killig, Axel
 - ☒ Schuster, Stefan
- ☐ 100120 Konstruktion
 - ☒ Hetzel, Martin
 - ☐ Kern, Patrick
 - ☐ Démarez, Serj
 - ☐ Benz, Tobias
 - ☒ Schuster, Stefan
 - ☐ Demarez, Peter
 - ☒ Müller, Hans
 - ☐ Müller, Hans
- ☐ 1001201 Konstruktion M
 - ☒ Hetzel, Martin
 - ☒ Schuster, Stefan
 - ☐ Pester, Ingo
- ☐ 100130 Montage intern

Auswahl 27,10,3065,100

Datensatz 1 von 9

Programm: Basis / SivasDialoge

(3110)

149268

Wareneingang

Neue Mawi-Konfiguration für die Einlagerungsfunktion

Über eine neue Mawi-Konfiguration kann eingestellt werden, ob bei der Volleinlagerung das Material entnommen wird: „Bei einer Volleinlagerung die untergeordneten Positionen entnehmen“.

Programm: Einlagerung

(3101)

146807

Bemerkung für Qualitätsmanagement am Wareneingang

In der Maske des Wareneingangs kann in ein neues Feld 'QS Bemerkung' eine Bemerkung für das Qualitätsmanagement hinterlegt werden.

Auffälligkeiten, die im Wareneingang auftreten, können so der QS Abteilung mitgeteilt werden.

Im Programm zu Abwicklung der QS Vorgänge wird diese Bemerkung angezeigt.

Programm: -

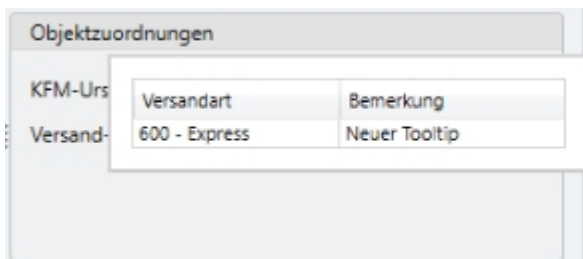
(3110)

147858

Versand

Versand: Neuer Tooltip

Bei der Anzeige des Ursprungsauftrags im Kopf werden nun die Versandart und die Versandbemerkung angezeigt. Dies geschieht über ein Icon mit Tooltip.



Programm: Versand

(3110)

146755

Umgestellte Programme:**3101****Form**

pde_zulagen.fmb

360

ZulagenMontage

3110**Form**

kalk_historie.fmb

360

KalkHistorie